

クイック入金手続きマニュアル

クイック入金サービスとは、当社が提携する金融機関のインターネットバンキングをお持ちのお客さまが 24 時間いつでも FX の取引口座に即時に入金ができるサービスです。また、振込手数料無料でご利用いただけます。

1. お客様マイページログイン画面<<https://jp-live.dukascopy.com/cabinet/trader/login>>にログインとパスワード（取引システムにログインする際に入力するもの）を入力後「ログイン」を押し、PIN コード認証画面で表示される乱数表に従ってセキュアコードを入力してください。入力が全て完了しましたら「確認」を押します。

2. お客様マイページにログイン後、「入出金・振替」を選択し、「クイック入金」を押します。

3. 金融機関を選択、入金金額を入力し、「送信」ボタンを押します。

取引口座への入金は、クイック入金サービスをご活用ください。本サービスご利用時の最低入金額はJPY10,000からとなります。

取引口座 (JForex) 純資産額 JPY0

金融機関の選択 ▼

金額 JPY

送信

ここまでの、当社「お客様マイページ」の画面で、各金融機関共通となります。

- [三菱 UFJ 銀行](#)
- [三井住友銀行](#)
- [楽天銀行](#)
- [PayPay 銀行](#)
- [住信 SBI ネット銀行](#)
- [ゆうちょ銀行](#)

三菱 UFJ 銀行

ここから、三菱 UFJ 銀行のウェブサイトです。
三菱 UFJ 銀行で取得された情報をご入力ください。

1) 「同意する」 ボタンを押します。



[ヘルプ](#) [閉じる](#)



これより先は、三菱UFJ銀行のサイトになります。

「ネット振込(EDI)」は三菱UFJダイレクトのご契約者にご利用いただける代金決済専用のサービスです。

■ 三菱UFJダイレクトのご契約のない方は

三菱UFJダイレクト「ネット振込(EDI)」は、安心・簡単・便利な代金決済サービスです。
ご利用にあたっては、三菱UFJダイレクトのお申し込みが必要です。

[三菱UFJダイレクトのお申し込み](#)

ネット振込(EDI)規定・注意事項確認

サービスの詳細につきましては、画面右上の [ヘルプ](#) をご参照ください。

- 「ネット振込(EDI)」は、「三菱UFJダイレクト利用規定」中の条項が適用されます。必ずご一読いただき、内容についてご理解いただいたうえでご利用ください。
[三菱UFJダイレクト利用規定\(ネット振込\(EDI\)関連条項\)](#)を読む
- 「実行」ボタンを押した時点で代金決済を了承したことになり、訂正やお取り消しができなくなりますので、よくご確認ください。
- ご利用の「ED加盟店」によっては、当行に代金決済手数料をお支払いいただく場合があります。手数料の金額は「取引内容確認画面」に表示いたします。
- お取引時間帯により「取引予定日」欄に翌営業日の日付が表示される場合がありますが、代金決済の受付は入金の日時にかかわらず正常に行われます。
- 必要となるOS環境、ブラウザについては三菱UFJダイレクトのご利用環境と同一です。
- 当行のページから他社のページに画面が遷移する際、「保護されていない接続へ変更しようとしています。続行しますか？」とのメッセージが表示される場合がありますが、移動先のページで「セキュリティで保護された接続でページを表示しようとしています。このサイトと取り交わす情報は、Web上の誰からも読み取られることはありません。」とのメッセージが表示される場合には、移動先ページは保護されておりお客様の情報は安全に保たれております。
- お引落口座にご指定いただいた普通預金口座にIBUFJカードローン等の自動融資機能がセットされている場合、普通預金の残高が不足すると、カードローン口座より自動融資されます(ただし、マイカードは除きます)。ご利用にあたっては、普通預金の残高をよくご確認ください。
- 振込依頼人名が「ED加盟店」の指定する名義と一致しない場合、「ED加盟店」の意向により取引が受け付けられない場合があります。当行はこれに伴う責任を負いません。

内容についてご同意いただける場合は「同意する」ボタンを、ご同意いただけない場合は「加盟店画面へ戻る」ボタンを押してください。

加盟店画面に戻る

同意する

ご契約番号

または

店番・口座番号

半角数字3桁

半角数字7桁

② ご契約番号とは？

② 店番・口座番号とは？

IBログインパスワード

半角英数字・記号 4～16桁

ソフトウェアキーボードで入力

② IBログインパスワードとは？

ログイン

三菱UFJダイレクト

ネット振込

EDI

閉じる

ヘルプ

取引内容入力

取引内容確認

取引完了

（ご注意）

- お引落口座にご指定いただいた普通預金口座に旧UFJカードローン等の自動融資機能がセットされている場合、普通預金の残高が不足すると、カードローン口座より自動融資されます（ただし、マイカードは除きます）。ご利用にあたっては、普通預金の残高をよくご確認ください。

加盟店情報確認

加盟店名

デューカスコピー・ジャパン株式会社

振込内容確認

振込先口座

三菱UFJ銀行

普通 *****

振込金額

10,000円

限度額について

1回あたりのご利用限度額

1,000,000円

1日あたりのご利用限度額

1,000,000円

本日のお取引金額累計

10,000円

引落口座選択

引出可能額について

取引店	預金種類	口座番号	残高	引出可能額	選択
*****	普通	*****	41,000円	41,000円	選択

(2018年4月2日 12時47分現在)

【デューカスコピー・ジャパン株式会社】登録番号: 関東財務局長(金商)第2408号 加入協会: 一般社団法人金融先物取引業協会(会員番号1587)

4) 記載内容を確認し、「次へ」ボタンを押します。

ネット振込(EDI)

[ヘルプ](#)

取引内容入力 ▶ 取引内容確認 ▶ 取引完了

[引出可能額について](#)

	取引店	預金種類	口座番号	残高	引出可能額
引落口座	*****	普通	*****	***** 円	***** 円

(2018年4月2日 12時47分現在)

振込依頼人名、依頼人電話番号確認

依頼人名 ヤクジヨウ ジュンコ
依頼人電話番号 **-*-*-*-* (半角数字)

- ① 依頼人電話番号をご変更される場合は、ご直接入力ください。
- ② 依頼人名は加盟店によって変更できない場合があります。
- ③ セキュリティのため、電話番号の一部を*マークで表示しています(変更した場合を除く)。

Eメールアドレス(お取引がエラーとなった場合の連絡先)

1:*****@*****

- ① Eメールアドレスを変更する場合は、インターネットバンキングにログイン後、【すべてのメニュー一覧】の【Eメールアドレス変更】よりお手続きのうえ、改めてお取引を行ってください。

戻る

中止する

次へ

5) 「ワンタイムパスワード」を入力し、「実行」を押します。

お取引内容をご確認ください。

取引内容確認

取引予定日* 2018年4月2日

* 予定日の表示となりますので、お取引の時間によっては実際の取引日と異なる場合がございます。お取引が成立した日付は入金明細照会メニューにてご確認ください。

加盟店名	デューカスコピー・ジャパン株式会社
振込先口座	三菱UFJ銀行 支店 普通 ***** デューカスコピー ジャパン(カ)
引落口座	***** 普通 *****
振込依頼人名	ヤクジヨウ ジュンコ
振込依頼人電話番号	**-*-*-*-*
振込金額	10,000円
振込手数料	0円
引落金額合計	10,000円

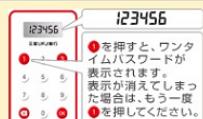
Eメールアドレス(お取引がエラーとなった場合の連絡先)

1:*****@*****

ワンタイムパスワード入力

ワンタイムパスワードカードの①を押して、表示されたワンタイムパスワードを入力してください。

半角数字6桁
ソフトウェアキーボードで入力



以上の内容でよろしければ、「実行」ボタンを押してください。
取引を中止する場合は、「中止する」ボタンを押してください。

戻る


中止する

実行

6) 記載内容を確認し、「加盟店画面に戻る」ボタンを押します。

お取引を正常に受け付けました。

以下の取引内容をご確認のうえ、「加盟店画面に戻る」ボタンを押してください。

 [このページを印刷する](#)

受付番号	*****_****
受付日時(JST)	2018年4月2日 12時50分

取引予定日*	2018年4月2日
--------	-----------

* 予定日の表示となりますので、お取引の時間によっては実際の取引日と異なる場合がございます。お取引が成立した日付は入出金明細照会メニューにてご確認ください。

加盟店名	デューカスコピー・ジャパン株式会社
銀行受付番号	*****
振込先口座	三菱UFJ銀行 支店 普通 〇〇〇〇〇〇 デューカスコピー ジャパン(カ

引落口座	***** 普通 *****
振込依頼人名	ヤクジヨウ ジュンコ
振込依頼人電話番号	**-****-****
振込金額	10,000円
振込手数料	0円
引落金額合計	10,000円

メールアドレス(お取引がエラーとなった場合の連絡先)

1: *****@*****

加盟店画面に戻る

※送金完了後、必ず「加盟店画面に戻る」ボタンをクリックして、お客様マイページ画面まで戻ってください。「加盟店画面に戻る」ボタンをクリックせずに画面を閉じられますと、振込反映処理にお時間を要することになります。

※振込人名義と当社にご登録のお取引口座名義が相違している場合はお振込みはできません。

※法人口座のお取り扱いはできません。

当社「お客様マイページ」の画面に戻るまでウインドウを閉じずにしばらくお待ちください。

7) 下記の画面が表示されていれば、入金手続きは完了しております。

マイ・アカウント画面の「口座情報」より入金額が反映されているかご確認ください。

The screenshot shows the 'My Account' (マイ・アカウント) page of Dukascopy Japan. The left sidebar contains various menu items, with 'My Account' (マイ・アカウント) highlighted. The main content area is titled 'Deposit' (入金). It includes a message about the minimum deposit amount (¥10,000) and a form to enter the deposit amount. The amount entered is 'JPY (JForex)' with a value of '¥20,001'. There is a 'Send' (送信) button. A confirmation message is displayed in a red-bordered box:

お手続きが完了いたしました。お取引口座への反映まで今しばらくお待ちください。なお、お取引口座への反映が確認できない場合は、クライアントサービス部までご連絡をお願いいたします。

OK

下記の画面が表示されている場合は、クイック入金手続きは完了していません。

クライアントサービス部までご連絡をお願いいたします。

The screenshot shows an error message dialog box with a red border. The text inside is:

お客様の銀行口座からは正常に引落としが完了しましたが、弊社での入金手続きがまだ完了していません。原因は以下の場合などが考えられます。・弊社ご登録名義と異なる名義でご入金をされた場合 (法人口座へのご入金は、代表者様または取引担当者様の個人名義でもお受けできません。・弊社に申請している金融資産以上の入金があった場合 詳細は、クライアントサービス部までご連絡をお願いいたします。

OK

三井住友銀行

ここから、三井住友銀行のウェブサイトです。
三井住友銀行で取得された情報をご入力ください。

- 1) 「店番号」と「口座番号」または「契約者番号」、「第一暗証」を入力し「ログイン」ボタンを押します。

 三井住友銀行

SMBCダイレクト インターネットバンキング

現在日時 28.8.17 09:58 [ヘルプ](#)

クイック入金サービス

【必ずお読みください】インターネットバンキング・モバイルバンキング(SMBCダイレクト)等におけるサーバー証明書の更新について

ログインはこちらから

店番号・口座番号または契約者番号、つづけて第一暗証を入力し、ログインボタンをクリックしてください。
(インターネット専用の第一暗証を登録されているお客様もこちらからログインしてください。)

STEP1. 店番号と口座番号または契約者番号を入力してください

店番号と口座番号	3桁の店番号のあとに7桁の口座番号を入力してください。 <input type="text"/> - <input type="text"/>
契約者番号	10桁の契約者番号を5桁ずつ入力してください。 <input type="text"/> - <input type="text"/>

Tabキーを押すと項目を移動することができます。

[ソフトウェアキーボード](#)

STEP2. 第一暗証を入力してください

第一暗証	<input type="text"/>
------	----------------------

●**暗証番号の管理について**
SMBCダイレクトの暗証番号は、印鑑や通帳・キャッシュカード以上に大切なものです。
[こちらの暗証番号に関する注意事項](#)をご確認のうえ、お客さまご自身で厳重な管理を行ってください。

●**金融機関等を装う電子メールにご注意ください**

ログイン

はじめての方へのご案内
本サービスのご利用には、SMBCダイレクトのご契約が必要です。
[SMBCダイレクトの申込はこちら](#)

当サイトでは128ビットSSL暗号化通信によりお客さまの情報を保護しております。

[中止して振込先のページに戻る](#)
※処理が中止された情報を振込先へ送信し、振込先のページに戻ります。

Copyright (c) 2002 Sumitomo Mitsui Banking Corporation. All Rights Reserved.

8

【デューカスコピー・ジャパン株式会社】登録番号: 関東財務局長(金商)第2408号 加入協会: 一般社団法人金融先物取引業協会(会員番号1587)

- 2) 「上記内容に同意のうえ、振込手続きを進める」ボタンを押します。

三井住友銀行 SMBCダイレクト インターネットバンキング

現在日時 27.10.5 12:33 ヘルプ

クイック入金サービス

受付結果通知の確認

当行は加盟店が通知を不要としている場合を除き、本サービスによる振込を受け付けたかどうかについて、加盟店に対して通知し、加盟店において振込結果の確認のために利用します。
また、加盟店から本取引に関する問い合わせがあった場合、当行は上記振込依頼の内容について回答します。

以上の内容についてご同意いただいた上で、『上記内容に同意のうえ、振込手続きを進める』ボタンをクリックしてください。

上記内容に同意のうえ、振込手続きを進める

[中止して振込先のページに戻る](#)

※処理が中止された情報を振込先へ送信し、振込先のページに戻ります。

Copyright (c) 2002 Sumitomo Mitsui Banking Corporation. All Rights Reserved.

- 3) 「出金口座」を選択、「連絡先電話番号」を入力し、「次へ →」ボタンを押します。

三井住友銀行 SMBCダイレクト インターネットバンキング

現在日時 28.8.19 16:04 ヘルプ

クイック入金サービス

出金口座の設定

出金口座の設定 ▶ 振込内容の設定 ▶ 振込内容の確認 ▶ 振込受付の完了

出金口座	***支店 普通 ***** ヤクジョウ ジェンコ ▼
依頼人名 (全角カタカナ入力)	ヤクジョウ ジェンコ
連絡先電話番号 (半角数字入力)	<input type="text"/>

受付内容について確認させていただく場合がありますので、日中連絡が可能な電話番号を市外局番から入力してください。

この度はデューカスコピー・ジャパンの「クイック入金サービス」をご利用いただき、誠にありがとうございます。
出金口座の依頼人名(カナ表記)がデューカスコピー・ジャパンのご登録名義と一致することをご確認ください。
名義が一致しない場合、クイック入金処理を行うことができませんので、十分ご注意ください。
振込受付完了後、必ず「加盟店に通知」ボタンをクリックし、マイ・アカウント画面まで戻ってください。
「加盟店に通知」ボタンをクリックせず画面を閉じた場合は、クイック入金処理が行えませんが、十分ご注意ください。
※マイ・アカウント画面の表示に時間を要する場合がございます。

次へ →

[中止して振込先のページに戻る](#)

※処理が中止された情報を振込先へ送信し、振込先のページに戻ります。

Copyright (c) 2002 Sumitomo Mitsui Banking Corporation. All Rights Reserved.

依頼人名が、デューカスコピー・ジャパンでご登録いただいた名義人名(カタカナ表記)と一致しませんとお振込みができません。

なお、出金口座名義人名とデューカスコピー・ジャパンでご登録いただいた名義人名に相違がある場合は、下記のメッセージが表示されます。

その場合はお振込みができませんので、「中止して振込先のページに戻る」よりお手続きを中止してください。

三井住友銀行 SMBCダイレクト インターネットバンキング

現在日時 27.10. 7 15:33 ヘルプ

クイック入金サービス

出金口座の設定

出金口座の設定 ▶ 振込内容の設定 ▶ 振込内容の確認 ▶ 振込受付の完了

加盟店より引継いだご依頼人名と出金口座のご名義が相違しているため、加盟店指定の制限により振込をすることができません。
振込を中止する場合は[中止して振込先のページに戻る]をクリックしてください。
また上記エラーでご不明な点がございましたら加盟店にお問い合わせください。
【エラーコード：8p21-W8228】

出金口座	***支店 普通 ****加地 知
依頼人名 (全角カタカナ入力)	ヤクジヨウ ジュンコ
連絡先電話番号 (半角数字入力)	<div>受付内容について確認させていただく場合がありますので、 日中連絡が可能な電話番号を市外局番から入力してください。(例)03-3282-0001</div>

この度はデューカスコピー・ジャパンの「クイック入金サービス」をご利用いただき、誠にありがとうございます。
出金口座の依頼人名（カナ表記）がデューカスコピー・ジャパンのご登録名義と一致することをご確認ください。
名義が一致しない場合、クイック入金処理を行うことができませんので、十分ご注意ください。
振込受付完了後、必ず「加盟店に通知」ボタンをクリックし、マイ・アカウント画面まで戻ってください。
「加盟店に通知」ボタンをクリックせず画面を閉じた場合は、クイック入金処理が行えませんが、十分ご注意ください。
※マイ・アカウント画面の表示に時間を要する場合がございます。

次 ← →

中止して振込先のページに戻る

※処理が中止された情報を振込先へ送信し、振込先のページに戻ります。

Copyright (c) 2002 Sumitomo Mitsui Banking Corporation. All Rights Reserved.

10

【デューカスコピー・ジャパン株式会社】登録番号:関東財務局長(金商)第2408号 加入協会:一般社団法人金融先物取引業協会(会員番号1587)

4) 記載内容を確認し、「次へ →」ボタンを押します。

三井住友銀行

SMBCダイレクト インターネットバンキング

現在日時 27.10. 5 17:42 ヘルプ

クイック入金サービス

振込内容の設定

出金口座の設定

振込内容の設定

振込内容の確認

振込受付の完了

■ 出金口座

出金口座	*** 支店
	普通 ****
現在口座残高	***** 円
支払可能残高	***** 円
振込上限金額	10,000,000 円
当日振込合計	0 円
振込可能金額	10,000,000 円

←戻る

■ 振込内容

金融機関名	三井住友銀行
支店名	*** 支店
振込先口座	普通 ****
振込金額	10,000 円

次へ →

中止して振込先のページに戻る

※処理が中止された情報を振込先へ送信し、振込先のページに戻ります。

Copyright (c) 2002 Sumitomo Mitsui Banking Corporation. All Rights Reserved.

- 5) 振込内容を確認後、「ワンタイムパスワード」を入力し、「振込実行」ボタンを押します。
- ※ワンタイムパスワードの通知方法はおお客様のご契約内容によって異なります。詳細につきましては、三井住友銀行にお問い合わせをいただきますよう、お願いいたします。

現在日時 28.8.19 16:06 ヘルプ

クイック入金サービス

振込内容の確認

出金口座の設定

振込内容の設定

振込内容の確認

振込受付の完了

出金口座	***支店 普通*****	振込金額	10,000 円
依頼人名	ヤクジヨウジエン	振込手数料	0 円
連絡先電話番号	*****	合計引落金額	10,000 円
振込先	三井住友銀行	振込依頼日	28.8.19
	***支店	振込日	28.8.19
	***** デューカスコピー ジャパン (株)		

暗証番号の確認

振込内容をご確認の上、間違いがなければ、指定された場所に該当するパスワードカードに記載された数字6桁を入力し、『振込実行』ボタンをクリックしてください。内容を変更する場合は『戻る』ボタンをクリックしてください。

●ワンタイムパスワードの入力 [入力方法](#)

ワンタイムパスワード

半角数字6桁

ワンタイムパスワード
パスワードカードに
表示された6桁の数字

※本サービスの原因となる法律行為(商品・サービスの売買など)の成立・不成立に関しては、
当行では一切責任を負いません。
※本サービスによる振込は、「取消」をすることができません。
振込み手続き終了後、振込資金の返還を受けたい場合は、組戻し手続き(資金の返金手続き)が必要になります。
なお、この場合、組戻し手数料(648円)がかかります。
※インターネットで行った振込については、入出金明細の「お取り扱い内容」欄及びお振込の摘要欄に受取人名が表示されます。
以上をご承諾のうえ『振込実行』ボタンをクリックしてください。振込を実行します。

←戻る

振込実行

[中止して振込先のページに戻る](#)

※処理が中止された情報を振込先へ送信し、振込先のページに戻ります。

Copyright (c) 2002 Sumitomo Mitsui Banking Corporation. All Rights Reserved.

6) <振込内容>を確認し「加盟店に通知」ボタンを押します。

三井住友銀行 SMBCダイレクト インターネットバンキング

現在日時 27.10. 5 17:47 ヘルプ

クイック入金サービス

振込受付の完了

出金口座の設定

振込内容の設定

振込内容の確認

振込受付の完了

加盟店に受付結果を通知します。『加盟店に通知』ボタンを必ずクリックしてください。

加盟店に通知(必ずクリックしてください)

<振込内容>

出金口座	***支店	振込金額	10,000 円
	普通*****	振込手数料	0 円
依頼人名	ヤシダヨシエ	合計引落金額	10,000 円
連絡先電話番号	*****		
振込先	三井住友銀行	振込依頼日	27.10. 5
	***支店	振込日	27.10. 6
	普通*****		
	デューカスビー・ジャパン(カ)		

※『加盟店に通知』ボタンをクリックされない場合、加盟店側の入金確認に時間がかかる場合があります。

Copyright (c) 2002 Sumitomo Mitsui Banking Corporation. All Rights Reserved.

※送金完了後、必ず「加盟店に通知」ボタンをクリックして、お客様マイページ画面まで戻ってください。「加盟店に通知」ボタンをクリックせずに画面を閉じられますと、振込反映処理にお時間を要することになります。

※法人口座のお取り扱いはできません。

当社「お客様マイページ」の画面に戻るまでウィンドウを閉じずにしばらくお待ちください。

7) 下記の画面が表示されていれば、入金手続きは完了しております。

マイ・アカウント画面の「口座情報」より入金額が反映されているかご確認ください。

The screenshot shows the 'My Account' (マイ・アカウント) page of the Dukascopy Japan website. The left sidebar contains various menu items, with 'My Account' (マイ・アカウント) highlighted. The main content area is titled 'Deposit' (入金). It includes a message about the minimum deposit amount (¥10,000) and a form to enter the deposit amount. The amount entered is 'JPY (JForex)' with a balance of '¥20,001'. A green '送信' (Send) button is visible. A red-bordered box highlights a confirmation message: 'お手続きが完了いたしました。お取引口座への反映まで今しばらくお待ちください。なお、お取引口座への反映が確認できない場合は、クライアントサービス部までご連絡をお願いいたします。' (Your transaction has been completed. Please wait for the reflection to your trading account. If the reflection cannot be confirmed, please contact the Client Service Department.)

下記の画面が表示されている場合は、クイック入金手続きは完了していません。

クライアントサービス部までご連絡をお願いいたします。

The screenshot shows an error message dialog box with a red border. The text inside reads: 'お客様の銀行口座からは正常に引落としが完了しましたが、弊社での入金手続きがまだ完了していません。原因は以下の場合などが考えられます。・弊社ご登録名義と異なる名義でご入金をされた場合 (法人口座へのご入金は、代表者様または取引担当者様の個人名義でもお受けできません。・弊社に申請している金融資産以上の入金があった場合 詳細は、クライアントサービス部までご連絡をお願いいたします。' (Your bank account has been debited normally, but our deposit process is not yet complete. The reasons are as follows: • If you deposited in a name different from our registered name (deposits to a corporate account cannot be made in the name of a representative or trader). • If you deposited more than the financial assets you have applied for. For details, please contact the Client Service Department.) An 'OK' button is at the bottom right.

楽天銀行

ここから、楽天銀行のウェブサイトです。
楽天銀行で取得された情報をご入力ください。

1) ユーザーID、ログインパスワードを入力し「ログイン」ボタンを押します。

Rakuten 楽天銀行

楽天銀行へようこそ

⚠【重要】安全にお取引いただくためのご注意

他のサイトと同じID・パスワードを当行で設定している方は、直ちにご変更ください。

※万一、他のサイトのユーザーID・パスワードが盗取された場合に、当行におけるお客さま口座に被害が及ぶ可能性があります。危険です。

【ユーザーID・パスワードの変更方法】（個人口座の場合）

【STEP1】ログイン後、画面右上の「登録情報の変更」をクリック

【STEP2】「ユーザーID変更」「パスワード変更」から各種変更を実施願います。

[ログインでお困りのお客さま](#)

ユーザーID	<input type="text"/>
ログインパスワード	<input type="password"/>
セキュリティボードを使用	
<input type="button" value="ログイン"/>	
<input type="button" value="お振込手続きをキャンセルする"/>	

▶ [口座をお持ちでない方はこちら\(口座開設方法について\)](#)

ご利用ガイド



[ユーザーID・ログインパスワードがわからないお客さま](#)



[ユーザーIDを未設定のお客さま・初期化されたお客さま](#)



[はじめてログインをされるお客さま\(設定方法のご案内\)](#)

- 当行のログイン画面には**暗証番号**を入力するものではありません。
- ログインパスワードと**暗証番号**を同時に入力する画面はありません。
- 当行からメールをお送りして**暗証番号**を入力していただくことはありません。
- ユーザーID、ログインパスワード、**暗証番号**は、PCには保存しないでください。
- 生年月日、電話番号など推測されやすい文字列を使用しないでください。

▶ [動作環境](#)

2) 支払内容に記載された内容を確認後、「暗証番号」を入力し「支払実行」ボタンを押します。

Rakuten 楽天銀行

■ 支払内容：確認

下記の支払内容をご確認ください。「支払実行」ボタンを押すと下記内容で支払を実行し、完了画面が表示されます（万が一、表示されない場合は、再ログインし「入出金照会」画面でお取引をご確認ください）。

お客様の口座名義人名がデューカスコピー・ジャパンのご登録名義と一致することをご確認ください。口座名義人名が一致しない場合、クイック入金処理を行うことができませんので、十分ご注意ください。「支払実行」ボタンをクリックすると下記内容で支払を実行し、完了画面が表示されます。（万が一、表示されない場合は、再ログインし「入出金照会」画面にてお取引をご確認ください）。

お客さまの口座	楽天銀行 ドラム支店 普通 *****
口座名義人名	ヤクジヨウ ジュンコ
支払前後普通預金残高	***** 円 → ***** 円

口座名義人名が、デューカスコピー・ジャパンでご登録いただいた名義人名（カタカナ表記）と一致しないと取引口座への入金はありません。

支払先の口座	楽天銀行 ※口座情報は公開されていません。
	デューカスコピー・ジャパン株式会社 お客様預り金
サービス名	デューカスコピー・ジャパン クイック入金サービス
支払金額	10,000円
支払日	2015年09月30日

暗証番号を入力してください。

暗証番号	<input type="text"/>	(4桁～12桁半角数字)																				
セキュリティボード	<table><tr><td>0</td><td>1</td><td>2</td><td>3</td><td>4</td><td>5</td><td>6</td><td>7</td><td>8</td><td>9</td></tr><tr><td>!</td><td>u</td><td>p</td><td>g</td><td>k</td><td>o</td><td>m</td><td>h</td><td>w</td><td>n</td></tr></table>		0	1	2	3	4	5	6	7	8	9	!	u	p	g	k	o	m	h	w	n
0	1	2	3	4	5	6	7	8	9													
!	u	p	g	k	o	m	h	w	n													
お振込手続きをキャンセルする		支払実行																				

当社「お客様マイページ」の画面に戻るまでウインドウを閉じずにしばらくお待ちください。

3) 下記の画面が表示されていれば、入金手続きは完了しております。

マイ・アカウント画面の「口座情報」より入金額が反映されているかご確認ください。

The screenshot shows the 'マイ・アカウント' (My Account) page of the Dukascopy Japan website. The left sidebar contains navigation links: マイ・アカウント, レポート, ログ, 入出金・振替, クイック入金, 資金振替, 出金, 入出金報告書, 取引設定, キャンペーン, お友達紹介キャンペーン, セキュリティ, お問い合わせ. The main content area is titled '入金' (Deposit) and displays the transaction details: '取引口座' (Trading Account) as JPY (JForex) and '純資産額' (Net Asset Amount) as ¥20,001. A green '送信' (Send) button is visible. A red-bordered box highlights a green confirmation message: 'お手続きが完了いたしました。お取引口座への反映まで今しばらくお待ちください。なお、お取引口座への反映が確認できない場合は、クライアントサービス部までご連絡をお願いいたします。' (Your transaction has been completed. Please wait for the reflection to your trading account. If the reflection cannot be confirmed, please contact the Client Service Department.) with an 'OK' button.

下記の画面が表示されている場合は、クイック入金手続きは完了しておりません。

クライアントサービス部までご連絡をお願いいたします。

The screenshot shows a red-bordered error message dialog box. The text inside reads: 'お客様の銀行口座からは正常に引落としが完了しましたが、弊社での入金手続きがまだ完了していません。原因は以下の場合などが考えられます。・弊社ご登録名義と異なる名義でご入金をされた場合 (法人口座へのご入金は、代表者様または取引担当者様の個人名義でもお受けできません。・弊社に申請している金融資産以上の入金があった場合 詳細は、クライアントサービス部までご連絡をお願いいたします。' (Although the debit from your bank account was completed normally, the deposit process at our company is not yet complete. The reasons are as follows: ・ If you deposited in a name different from our registered name (deposits to a corporate account cannot be accepted in the name of a representative or transaction officer). ・ If the deposit exceeds the financial assets you have applied for. For details, please contact the Client Service Department.) with an 'OK' button.

PayPay 銀行

ここから、PayPay 銀行のウェブサイトです。
PayPay 銀行で取得された情報をご入力ください。

- 1) 店番号、口座番号、ログイン ID（設定されている場合のみ必要）、ログインパスワードを入力し「ログイン」ボタンを押します。



振り込み

ログインページ (ログインIDあり) へ

ログイン

確認

完了

ここから先はPayPay銀行のサイトです。
正常にお取引いただくために、以降の画面ではブラウザの「戻る」「更新」などをお使いにならないでください。

店番号 (3桁)	<input type="text"/>
口座番号 (7桁)	<input type="text"/>
ログインパスワード (半角英数記号32文字以内)	<input type="password"/> わからない場合

お振込手続きが完了すると、デューカスコピー・ジャパンのサイトに戻ります。

ログイン

キャンセル

2) ワンタイムパスワードを入力後、「振り込み」ボタンを押します。

****_***** **** 様

振り込み

☐ ログイン **確認** ☐ 完了

お振込内容

内容確認後、「振り込み」を選択してください。指定した口座への振り込みを受け付けいたします。

金融機関	PayPay銀行
支店	*** 支店
受取人名	デューカスコピー・ジャパン（カ）オキヤクサマアズカリキン 様
振込人名	ヤクジョウ ジュンコ 様
振込金額	10,000 円
振込手数料 ※無料（受取人負担）	0 円
合計金額	10,000 円
普通預金残高	0 円

【ご注意】必ずお読みください

上記、提携先の指定口座へ振り込みます。

【注意事項】振り込みボタンを押しますと、
振込結果、お振込人さまの口座名義が提携先へ通知されます。
同意の上、[振り込み]ボタンを押してください。

ワンタイムパスワード入力



ワンタイムパスワード（6桁の半角数字）

[ワンタイムパスワードの入力方法](#)

振り込み

キャンセル（ログアウト）

振込人名が、デューカスコピー・ジャパン
でご登録いただいた名義人名（カタカナ表
記）と一致しないと取引口座への入金
はされません。

当社「お客様マイページ」の画面に戻るまでウィンドウを閉じずにしばらくお待ちください。

3) 下記の画面が表示されていれば、入金手続きは完了しております。

マイ・アカウント画面の「口座情報」より入金額が反映されているかご確認ください。

The screenshot shows the 'マイ・アカウント' (My Account) page of the Dukascopy Japan website. The left sidebar contains navigation links: マイ・アカウント, レポート, ログ, 入出金・振替, クイック入金, 資金振替, 出金, 入出金報告書, 取引設定, キャンペーン, お友達紹介キャンペーン, セキュリティ, and お問い合わせ. The main content area is titled '入金' (Deposit) and displays the transaction details: '取引口座' (Trading Account) as JPY (JForex) and '純資産額' (Net Asset Amount) as ¥20,001. Below this, there are fields for '金融機関の選択' (Select Financial Institution) and '金額' (Amount) in JPY, followed by a green '送信' (Send) button. A red-bordered box highlights a green confirmation message: 'お手続きが完了いたしました。お取引口座への反映まで今しばらくお待ちください。なお、お取引口座への反映が確認できない場合は、クライアントサービス部までご連絡をお願いいたします。' (Your transaction has been completed. Please wait for the reflection to your trading account. If the reflection cannot be confirmed, please contact the Client Service Department.) with an 'OK' button.

下記の画面が表示されている場合は、クイック入金手続きは完了しておりません。

クライアントサービス部までご連絡をお願いいたします。

The screenshot shows a red-bordered box containing a warning message in green text: 'お客様の銀行口座からは正常に引落としが完了しましたが、弊社での入金手続きがまだ完了していません。原因は以下の場合などが考えられます。・弊社ご登録名義と異なる名義でご入金をされた場合 (法人口座へのご入金は、代表者様または取引担当者様の個人名義でもお受けできません。・弊社に申請している金融資産以上の入金があった場合 詳細は、クライアントサービス部までご連絡をお願いいたします。' (Although the debit from your bank account was completed normally, the deposit processing at our company is not yet complete. The reasons are as follows: ・ If you made a deposit under a name different from our registered name (deposits to corporate accounts cannot be accepted under individual names of representatives or transaction officers). ・ If there was a deposit exceeding the financial assets you have applied for. For details, please contact the Client Service Department.) with an 'OK' button.

住信 SBI ネット銀行

ここから、住信 SBI ネット銀行のウェブサイトです。
住信 SBI ネット銀行で取得された情報をご入力ください。

1) ログインします。

NEOBANK 住信SBIネット銀行

×

デューカスコピー・ジャパン株式会社
即時決済サービス ログイン

ここからは住信SBIネット銀行のWEBサイトです。ユーザーネームとログインパスワードを入力の上、ログインしてください。

**住信SBIネット銀行**
イチゴ支店・ブドウ支店・ミカン支店・
レモン支店・リンゴ支店・バナナ支店・
メロン支店・キウイ支店・法人第一支店

**JALNEOBANK**
JAL支店 (JAL NEOBANK)

ユーザーネーム

ユーザーネームを入力してください。

WEBログインパスワード キーボード 

ログイン

お手続きを進めるにあたり、住信SBIネット銀行のパスワード等をご入力の上、「ログイン」ボタンをクリックしてください。クイック入金のお手続きが完了すると、マイ・アカウント画面に戻ります。

[> 手続きをキャンセルして、マイ・アカウント画面に戻る](#)

21

【デューカスコピー・ジャパン株式会社】登録番号: 関東財務局長(金商)第2408号 加入協会: 一般社団法人金融先物取引業協会(会員番号1587)

2) 支払依頼内容、出金口座情報を確認し、WEB 取引パスワードおよび認証番号表を入力し（またはスマート認証 NEO で）振込を実行します。


支払依頼内容

支払先	住信SBIネット銀行
支払先口座	デューカスコピージャパン（カ
支払金額	10,000 円
手数料	0 円
合計支払金額	10,000 円
支払日	2021年3月16日

出金口座情報

出金口座	代表口座 円普通	[現在残高： 円 / 出金可能額： 円]
依頼人名	ヤクジョウ ジュンコ	

認証1

WEB取引パスワード キーボード 
> パスワードを忘れてしまった場合

認証2

認証番号表
B-1を入力 E-2を入力

※ 認証番号表はキャッシュカードまたは認証番号カードに表示されています。

確定する

振込人名が、デューカスコピー・ジャパンでご登録いただいた名義人名（カタカナ表記）と一致しないと取引口座への入金はありません。

当社「お客様マイページ」の画面に戻るまでウインドウを閉じずにしばらくお待ちください。

3) 下記の画面が表示されていれば、入金手続きは完了しております。

マイ・アカウント画面の「口座情報」より入金額が反映されているかご確認ください。

入金

取引口座への入金は、クイック入金サービスをご活用ください。本サービスご利用時の最低入金額は¥10,000からとなります。

取引口座: JPY (JForex) 純資産額: ¥20,001

金融機関の選択

金額: JPY

送信

お手続きが完了いたしました。お取引口座への反映まで今しばらくお待ちください。なお、お取引口座への反映が確認できない場合は、クライアントサービス部までご連絡をお願いいたします。

OK

下記の画面が表示されている場合は、クイック入金手続きは完了しておりません。

クライアントサービス部までご連絡をお願いいたします。

お客様の銀行口座からは正常に引落としが完了しましたが、弊社での入金手続きがまだ完了していません。原因は以下の場合などが考えられます。・弊社ご登録名義と異なる名義でご入金をされた場合 (法人口座へのご入金は、代表者様または取引担当者様の個人名義でもお受けできません。・弊社に申請している金融資産以上の入金があった場合 詳細は、クライアントサービス部までご連絡をお願いいたします。

OK

ゆうちょ銀行

ここから、ゆうちょダイレクトのウェブサイトです。
ゆうちょ銀行で取得された情報をご入力ください。

1)「お客さま番号」を入力し「次へ」ボタンを押します。

NP ゆうちょ銀行

お問い合わせ ▶ ヘルプ ▶ ホームへ

ゆうちょダイレクト

▶ スマートフォンをご利用の方はこちら

ゆうちょダイレクトは、2015年9月23日からリニューアルいたしました。

ログイン（お客さま番号入力）

お客さま番号

必須

以下の欄に、お客さま番号を入力し、「次へ」を押してください。

お客さま番号は、**0000-0000-00000**のように4桁-4桁-5桁で入力してください。

※ 口座の記号・番号ではありません。

▶ ログインできない場合はこちら

➡ 加盟店サイトに戻る

次へ

ご利用可能時間

0時5分から23時55分まで

※ システムメンテナンスにより休止することがあります。

▶ 休止予定はこちら

利用上のご注意事項

- ▶ 暗証番号のお取り扱いにご注意ください。
- ▶ ブラウザの「戻る」「進む」ボタンは使用しないでください。
- ▶ ゆうちょダイレクトの画面上のボタンで操作してください。
- ▶ 不特定多数の方が利用される場所でのご利用は、第三者に盗聴等をされる可能性がありますので、できる限りお控えください。
- ▶ お取引中は、お気に入り（ブックマーク）等で他のページに移動しないでください。
- ▶ ブラウザの設定でJavaScript、及びCookieを有効にしておいてください。（標準では有効になっています）

- 2) 「お客さまの画像」がご登録された画像であることを確認のうえ、「ログインパスワード」を入力し、「ログイン」ボタンを押します。(お客様によっては下記の画面の前に合言葉の入力を求められる場合がございます。)

 **ゆうちょ銀行**

お問い合わせ ▶ ヘルプ ▶ ホームへ

ゆうちょダイレクト

ログイン (ログインパスワード入力)

表示されている画像が、お客さまが登録した画像であることを確認のうえ、ログインパスワードを入力して、「ログイン」を押してください。

お客さま番号
*****_*****_*****

お客さまの画像



ログインパスワード **必須**

■ 半角英数字6～12桁
アルファベットの大文字と小文字を区別しますのでご注意ください。

.....

ソフトウェアキーボード
を表示する

ログインパスワードはソフトウェアキーボードから入力することができます。お客さまの入力を安全に行っていただくためにソフトウェアキーボードの使用をお勧めいたします。「ソフトウェアキーボードを表示する」を押すと、表示され、入力できます。
▶ ソフトウェアキーボードの詳しい使い方はこちら
▶ お客さま番号、ログインパスワードとは

戻る

ログイン

ページの先頭

ご利用可能時間

0時5分から23時55分まで

※ システムメンテナンスにより休止することがあります。
▶ 休止予定はこちら

25

【デューカスコピー・ジャパン株式会社】登録番号:関東財務局長(金商)第2408号 加入協会:一般社団法人金融先物取引業協会(会員番号1587)

なお、出金口座名義人名とデューカスコピー・ジャパンでご登録いただいた名義人名に相違がある場合は、下記のメッセージが表示されます。

その場合はお振込みができませんので、「加盟店サイトに戻る」よりお手続きを中止してください。

ゆうちょダイレクト

▲ エラーが発生しました！

お客様の口座名義が、ゆうちょ銀行口座と加盟店にお持ちの口座とで異なっているため、お取り扱いできません。

詳しくは、加盟店にご照会ください。

必ず「加盟店サイトに戻る」を押して加盟店サイトへ戻ってください。

➡ 加盟店サイトに戻る

ご注意

- お取引を終了される場合は、必ず「加盟店サイトに戻る」を押し、加盟店サイトに戻ってください。

🔍 ページの先頭

これより先はトークンのご利用の有無によってお手続き方法が異なります。

下記画面のように「トークン利用状況：利用登録済」と記載がある場合は、トークンを利用してのお手続きとなります。

トークンをご利用でないお客様のお手続き方法は 31 ページ以降に記載がございます。

お客様のトークンご利用状況等の詳細につきましては、ゆうちょ銀行にお問い合わせをいただきますよう、お願いいたします。

■トークンをご利用のお客様■

3) 記載内容を確認し、支払い口座のご選択後に「次へ」ボタンを押します。

 ゆうちょ銀行

[お問い合わせ](#) [ヘルプ](#)

ゆうちょダイレクト

連動振替決済サービス

必要事項入力

完了

**** * 様 (*** *)

様)

お客さま番号：****_****_****

記号番号：総合：****_****

(普通：***店 *****)

(代表)

平成 27 年 10 月 15 日 11 時 37 分

前回合言葉による確認日時：

平成 27 年 10 月 15 日 12 時 15 分

決済の内容をご確認のうえ、「次へ」を押してください。

決済先コード	*****
送金金額	10,000円
取引番号（通信文）	*****

払出口座

必須

払出口座を選択してください。

お客さま口座

総合：****_**** (代表) ▼

トークンシリアル番号：*****

トークン利用状況：利用登録済


現在高：63,711円

中止

次へ

ページの先頭

4) 決済内容を確認のうえトークンに表示されているワンタイムパスワードを入力し「実行する」ボタンを押します。

 ゆうちよ銀行

[お問い合わせ](#) [ヘルプ](#)

ゆうちょダイレクト

連動振替決済サービス

内容確認

完了

決済の内容をご確認のうえ、表示されているワンタイムパスワード欄に入力し、「実行する」を押してください。


加盟店口座名	デューカスコピー・ジャパン株式会社 様
送金金額	10,000円
取引番号 (通信文)	*****


払出口座	お客さま口座 総合：***** (代表)
送金金額	10,000円
送金手数料	0円

ワンタイムパスワード

必須

トークンの「1」ボタンを押して表示されたワンタイムパスワードを入力の上、「実行する」を押してください。
■ 半角数字6桁


① 1 ボタンを押してください。


② ワンタイムパスワード(数字 6 桁)が表示されますので、入力してください。
(0 ボタンを押すと電源が切れます)

戻る

実行する

中止

5) ポップアップが表示されますので、確認後「はい」を押します。

確認

決済が完了しますと、結果画面が表示されます。

また、取扱確認用にご登録いただいているメールアドレスに結果をメールでご連絡いたしますのでご確認ください。

結果が表示されない場合は、お取扱結果確認画面をご覧ください。

よろしいですか？

いいえ

はい

6) 「決済手を完了させる」ボタンを押します。

 **ゆうちょ銀行**

お問い合わせ ▶ ヘルプ ▶

ゆうちょダイレクト

連動振替決済サービス

受付完了

完了

連動振替決済のお手続きを受け付けました。

必ず「決済手を完了させる」を押して加盟店サイトへ戻ってください。

このページを印刷する場合には、「印刷用画面を表示する」を押して、印刷してください。

決済手を完了させる

※上記「決済手を完了させる」ボタンを必ず押してください。加盟店サイトに戻ります。

印刷用画面を表示する

受付日時：平成 27 年 10 月 15 日 12 時 24 分
受付番号：015128649979

加盟店口座名	デューカスコピー・ジャパン株式会社 様
送金金額	10,000円
取引番号（通信文）	*****

払出口座	お客さま口座 総合：*****（代表）
送金金額	10,000円
送金手数料	0円

決済手を完了させる

7) ポップアップが表示されますので、確認後「はい」を押します。

確認

加盟店サイトに戻りますか？

いいえ

はい

※送金完了後、必ず「決済手を完了させる」ボタンをクリックして、お客様マイページ画面まで戻ってください。「決済手を完了させる」ボタンをクリックせずに画面を閉じられますと、振込反映処理にお時間を要することになります。

当社「お客様マイページ」の画面に戻るまでウインドウを閉じずにしばらくお待ちください。

8) 下記の画面が表示されていれば、入金手続きは完了しております。

マイ・アカウント画面の「口座情報」より入金額が反映されているかご確認ください。

DUKASCOPY
スイス取引グループ

マイ・アカウント

レポート

ログ

入金・振替

クイック入金

資金振替

出金

入出金報告書

取引設定

キャンペーン

お友達紹介キャンペーン

セキュリティ

お問い合わせ

入金

取引口座への入金は、クイック入金サービスをご活用ください。本サービスご利用時の最低入金額は¥10,000からとなります。

取引口座JPY (JForex)純資産額¥20,001

金融機関の選択

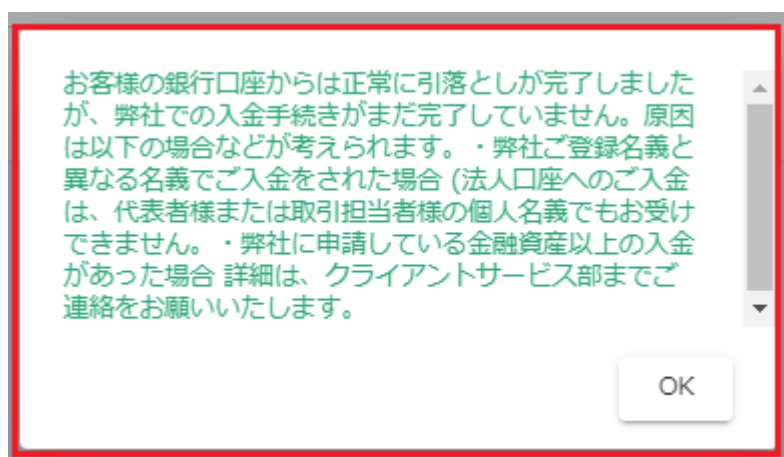
金額JPY

送信

お手続きが完了いたしました。お取引口座への反映まで今しばらくお待ちください。なお、お取引口座への反映が確認できない場合は、クライアントサービス部までご連絡をお願いいたします。

OK

下記の画面が表示されている場合は、クイック入金手続きは完了しておりません。
クライアントサービス部までご連絡をお願いいたします。



■トークンをご利用でないお客様■

3) 記載内容を確認し、支払い口座のご選択後に「次へ」ボタンを押します。

ゆうちょ銀行

お問い合わせヘルプ

ゆうちょダイレクト

連動振替決済サービス

必要事項入力

完了

**** *様 (**** *様)

前回ログイン日時:
平成 27 年 10 月 4 日 21 時 21 分
 前回合言葉による確認日時:
平成 27 年 10 月 13 日 16 時 45 分

お客さま番号: ****_*_*_*_*_*_*_*_*_*_*
 記号番号: 総合: ****_*_*_*_*_*_*_*_*_*_*
 (普通: ***店 **)
 (代表)

決済の内容をご確認のうえ、「次へ」を押してください。

決済先コード	*****
送金金額	10,001円
取引番号 (通信文)	*****

払出口座

必須

払出口座を選択してください。
 お客さま口座
 総合: ****_*_*_*_*_*_*_*_*_*_* (代表) ▼


トークンシリアル番号: -
 トークン利用状況: -
 現在高: 3,000,080円

中止

次へ

ページの先頭

4) ワンタイムパスワードを送付するメールアドレスを選択し、「次へ」を押します。

 ゆうちょ銀行

[お問い合わせ](#) [ヘルプ](#)

ゆうちょダイレクト

連動振替決済サービス

ワンタイムパスワードの送付

完了


ワンタイムパスワード送付メールアドレス選択

ワンタイムパスワードを送付するメールアドレスを選択し、「次へ」を押してください。

メールアドレス
選択

必須

 ワンタイムパスワードとは、1回限り有効なパスワードで、送金時に入力が必要な6桁の数字です。
ワンタイムパスワードを送付するメールアドレスを選択してください。
メールアドレスは携帯電話、スマートフォンのメールアドレスのご利用をお勧めします。
または、トークン（ワンタイムパスワード生成機）をご利用ください。

 dc**en@ki*****jp

ワンタイムパスワードは発行から一定時間経過しますと無効になりますので、ご注意ください。

[ワンタイムパスワードとは？](#)

戻る

次へ

ページの先頭

5) ポップアップが表示されますので、確認後「はい」を押します。

確認

以下のメールアドレスにワンタイムパスワードをお送りします。

よろしいですか？

dc**en@ki*****jp

いいえ

はい

32

【デューカスコピー・ジャパン株式会社】登録番号: 関東財務局長(金商)第2408号 加入協会: 一般社団法人金融先物取引業協会(会員番号1587)

6) 決済内容をご確認のうえ、5) でメールにてお受け取りされたワンタイムパスワードを入力し、「実行する」を押してください。

 ゆうちよ銀行

お問い合わせ ▶ ヘルプ

ゆうちよダイレクト

連動振替決済サービス

内容確認

完了

決済の内容をご確認のうえ、表示されているワンタイムパスワード欄を入力し、「実行する」を押してください。

加盟店口座名	***** 様
送金金額	10,001円
取引番号 (通信文)	*****

払出口座	お客さま口座 総合 : ***** (代表)
送金金額	10,001円
送金手数料	0円

ワンタイムパスワード	<div>必須</div> <div>■ 半角数字6桁</div> <div>.....</div>
------------	--

戻る

実行する

中止

利用上のご注意事項

- 決済を実行しますと、ご登録いただいているメールアドレスあてに処理結果、お取扱日時等をご連絡いたしますのでご確認ください。
- 手数料は、送金金額の1.02%です。なお、送金金額の1.02%が50円以下の場合は51円、113円を超える場合は113円です。送金手数料欄が0円の場合、上記手数料は加盟店が負担しています。

ページの先頭

7) ポップアップが表示されますので、確認後「はい」を押します。

確認

決済が完了しますと、結果画面が表示されます。

また、取扱確認用にご登録いただいているメールアドレスに結果をメールでご連絡いたしますのでご確認ください。

結果が表示されない場合は、お取扱結果確認画面をご覧ください。

よろしいですか？

いいえ

はい

8) 「決済手を完了させる」ボタンを押します。

JP
BANK

ゆうちょ銀行

▶ お問い合わせ ▶ ヘルプ

ゆうちょダイレクト

連動振替決済サービス

受付完了

完了

連動振替決済のお手続きを受け付けました。

必ず「決済手を完了させる」を押して加盟店サイトへ戻ってください。

このページを印刷する場合には、「印刷用画面を表示する」を押して、印刷してください。

決済手を完了させる

※上記「決済手を完了させる」ボタンを必ず押してください。加盟店サイトに戻ります。

印刷用画面を表示する

受付日時：平成 27 年 10 月 13 日 16 時 49 分
受付番号：013160073837

加盟店口座名	***** 様
送金金額	10,001円
取引番号（通信文）	*****

払出口座	お客さま口座 総合：*****_****（代表）
送金金額	10,001円
送金手数料	0円

決済手を完了させる

利用上のご注意事項

- 「決済手を完了させる」を押さずに、終了した場合、取引が正常に行われない場合がありますので、必ず「決済手を完了させる」を押してください。

ページの先頭

9) ポップアップが表示されますので、確認後「はい」を押します。

確認

加盟店サイトに戻りますか？

いいえ

はい

※送金完了後、必ず「決済手を完了させる」ボタンをクリックして、お客様マイページ画面まで戻ってください。「決済手を完了させる」ボタンをクリックせずに画面を閉じられますと、振込反映処理にお時間を要することになります。

当社「お客様マイページ」の画面に戻るまでウインドウを閉じずにしばらくお待ちください。

10) 下記の画面が表示されていれば、入金手続きは完了しております。

マイ・アカウント画面の「口座情報」より入金額が反映されているかご確認ください。

DUKASCOPY
スイス銀行グループ

マイ・アカウント

レポート

ログ

入金・振替

クイック入金

資金振替

出金

入出金報告書

取引設定

キャンペーン

お友達紹介キャンペーン

セキュリティ

お問い合わせ

入金

取引口座への入金には、クイック入金サービスをご活用ください。本サービスご利用時の最低入金額は¥10,000からとなります。

取引口座JPY (JForex)純資産額¥20,001

金融機関の選択

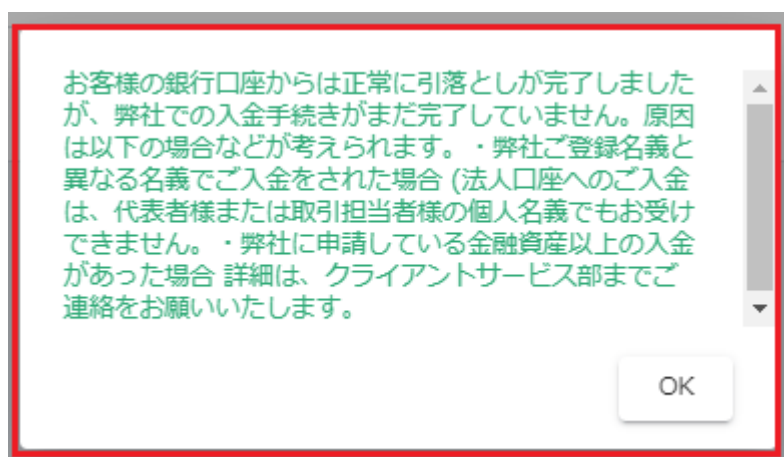
金額JPY

送信

お手続きが完了いたしました。お取引口座への反映まで今しばらくお待ちください。なお、お取引口座への反映が確認できない場合は、クライアントサービス部までご連絡をお願いいたします。

OK

下記の画面が表示されている場合は、クイック入金手続きは完了しておりません。
クライアントサービス部までご連絡をお願いいたします。



利用時間：

メンテナンス時間を除き、原則 24 時間、土日祝祭日いつでもリアルタイムにご入金いただけます。
メンテナンス情報につきましては弊社ホームページ<<https://www.dukascopy.jp/about/ournews/>>をご確認ください。事前の予告無く臨時メンテナンスを行う場合がありますのでご了承ください。

提携金融機関の受付時間：

各提携銀行のサービス詳細ページをご覧ください。

三菱UFJ銀行<http://direct.bk.mufig.jp/btm/ser_naiyo/index.html>

三井住友銀行<<http://www.smbc.co.jp/kojin/direct/jikan/>>

楽天銀行<<http://www.rakuten-bank.co.jp/hour/>>

PayPay銀行<<http://www.japannetbank.co.jp/>>

住信SBIネット銀行<https://contents.netbk.co.jp/pc/sysmain/notice_sysmain.html>

ゆうちょ銀行<<http://www.jp-bank.japanpost.jp/>>

注意事項

1. 当社では、三菱 UFJ 銀行、三井住友銀行、住信 SBI ネット銀行、PayPay 銀行、楽天銀行、ゆうちょ銀行の全 6 行にてご利用いただけます。
2. 法人口座をご利用のお客様につきましては、住信 SBI ネット銀行、PayPay 銀行、楽天銀行、ゆうちょ銀行の全 4 行にてご利用いただけます。
3. クイック入金のご利用にあたっては、当社提携金融機関においてインターネットバンキングにお申込み頂く必要がございます。サービス詳細につきましては、各金融機関にてご確認ください。
4. 初回入金可能金額・追加入金可能金額ともに 1 万円以上となります。
5. 「各提携金融機関のサービス休止期間、送金限度額」は変更される場合がございます。詳しくは

各提携金融機関窓口へお問い合わせ頂くか、各提携金融機関のホームページでご確認ください。

6. クイック入金手続きを完了するためには、必ず各提携金融機関での振込処理完了後、「お客様マイページ画面」に戻って頂く必要があります。正しい操作が行われなかった場合は、振込処理が迅速に行われない場合がございます。
7. 2018年5月末日より、セキュリティ対策強化の一環として、TLS1.2以前の旧世代の通信プロトコルの利用が停止されることになりました。以下の環境下においては、クイック入金がご利用になれませんことをご了承ください。

パソコン	Internet Explorer 7.0 以前のブラウザ (Google Chrome 29 以前、Firefox 23 以前、Mac Safari 6 以前のブラウザについても同様です)
スマートフォン	Android 4.3 以前、iOS Safari 4 以前のブラウザ
携帯電話(フィーチャーフォン)	各携帯電話(フィーチャーフォン)はすべて TLS1.2 方式に対応していません。