


Multi Window View ?



Multi Window Viewの活用によりMarketの動向をより包括的かつ多角的に捉える事が出来ます。サンプル画像では、EUR/JPY, EUR/USD, USD/JPY, GBP/USD, GBP/JPY, 更にCHF/JPY を表示して対円の変動を携える試みをしています。

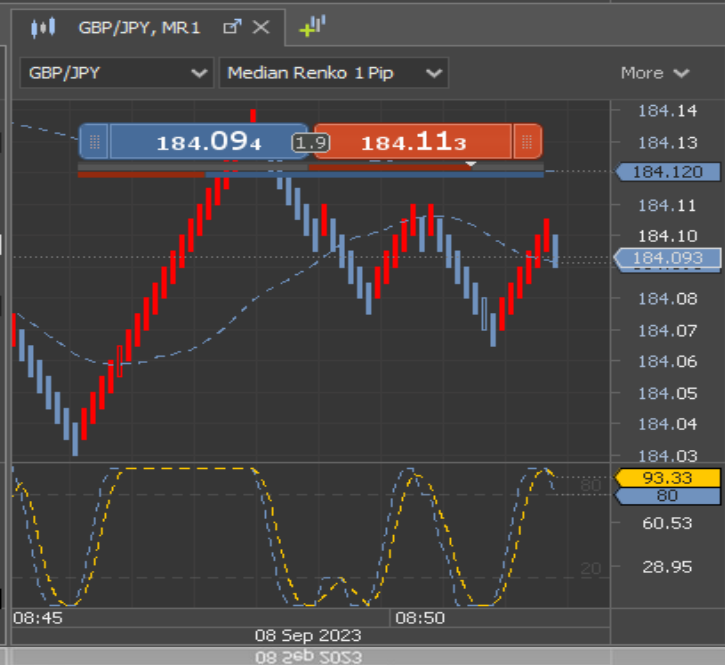
各チャートには、Regression Channel, Fractal, RSI, Stochastic, Pivot等の分析ツールを設定しており 選択された通貨同士の関係性がJPYからの視点で理解しやすくなることを目的としています。



それぞれのWindowにスピード発注用の New Order Widgetを配置し ダイレクトにオーダーできるようにしています。ボラティリティが激しい状況においては通貨の関係性から瞬時に判断、オーダーが可能で、更にそれぞれのWindowの切り替え画面にAUDやCAD、その他通貨ペアを設置することにより、更なる包括性を高めることができます。

関連するFundamentalsニュースを基に通貨同士の関連性を迅速かつ包括的に確認していくことが可能になります。





(Regression Channel, Pivot, RSI, Volume, Stochastic, Median Renko 1 Pip)

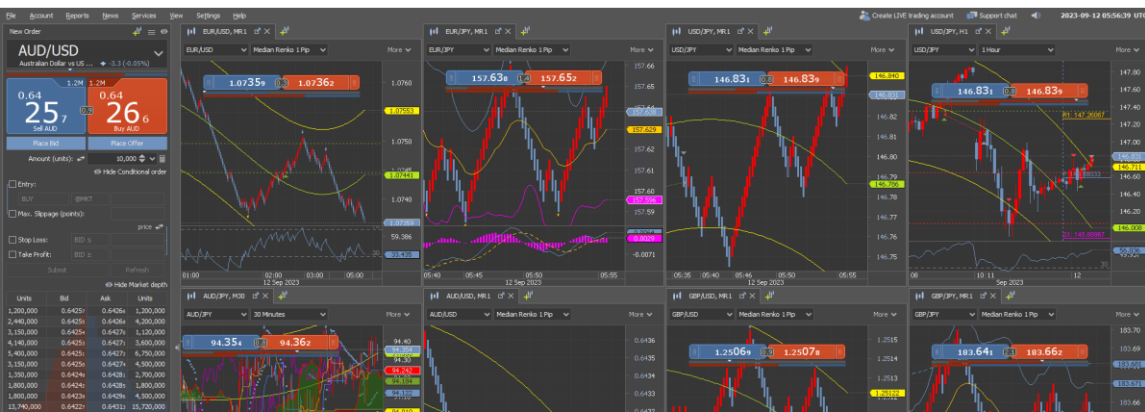
RSI, Volume, Stochasticでマーケット過熱度を確認することが可能です。ボリンジャーバンドやRegression Channelなどで方向性を視覚化するなど、意図するインディケーターの組み合わせでテクニカル分析の信頼性を高めることが期待できます。



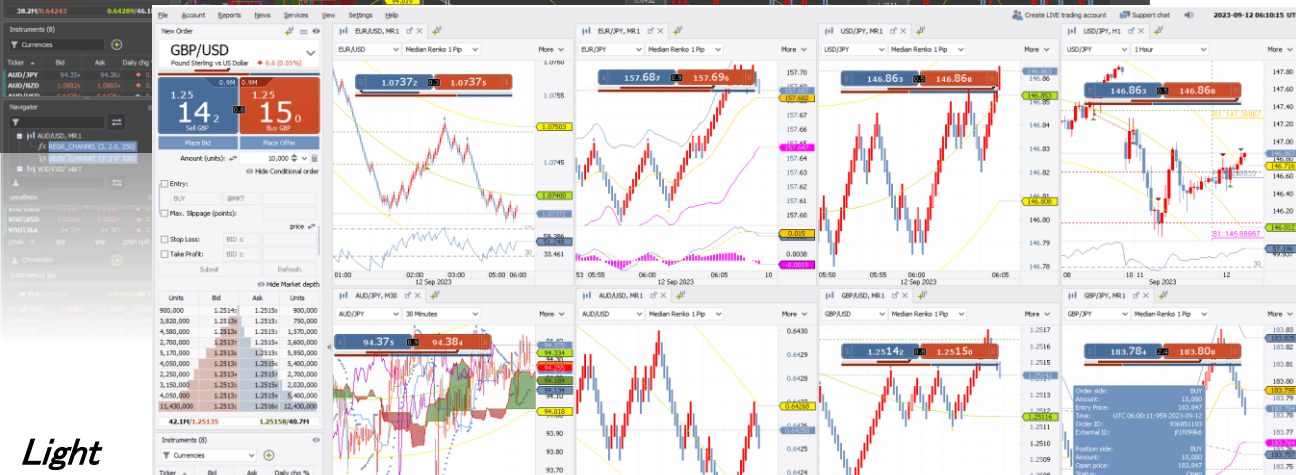
(floating chart: Median Renko 1 Pip、ボリンジャーバンド、Stochastic)

JForexでは、それぞれのWindowが見やすく配置されます。
Price Columnに現在値がムーバブル表示され Regression
Channelの場合、高値と安値の価格もPrice Column上に黄色と
緑で表示され、価格の範囲を確認しながらPivotで表示される
価格との検証及び全体を把握することにより積極的な取引手
法の構築へ最適化を行うことができます。

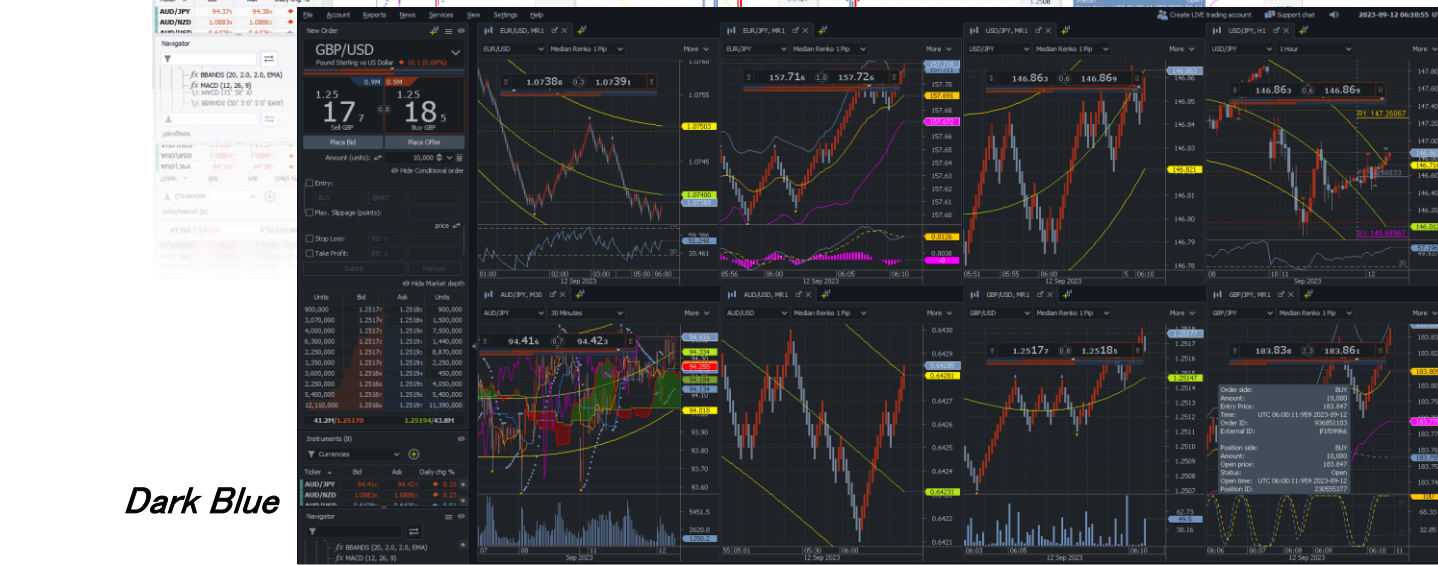
JForexは Default Dark themeの 色の濃さやバランスが
目に優しい設定になっており 長時間のトレーディングに
おける眼精疲労軽減に貢献します。



Dark theme



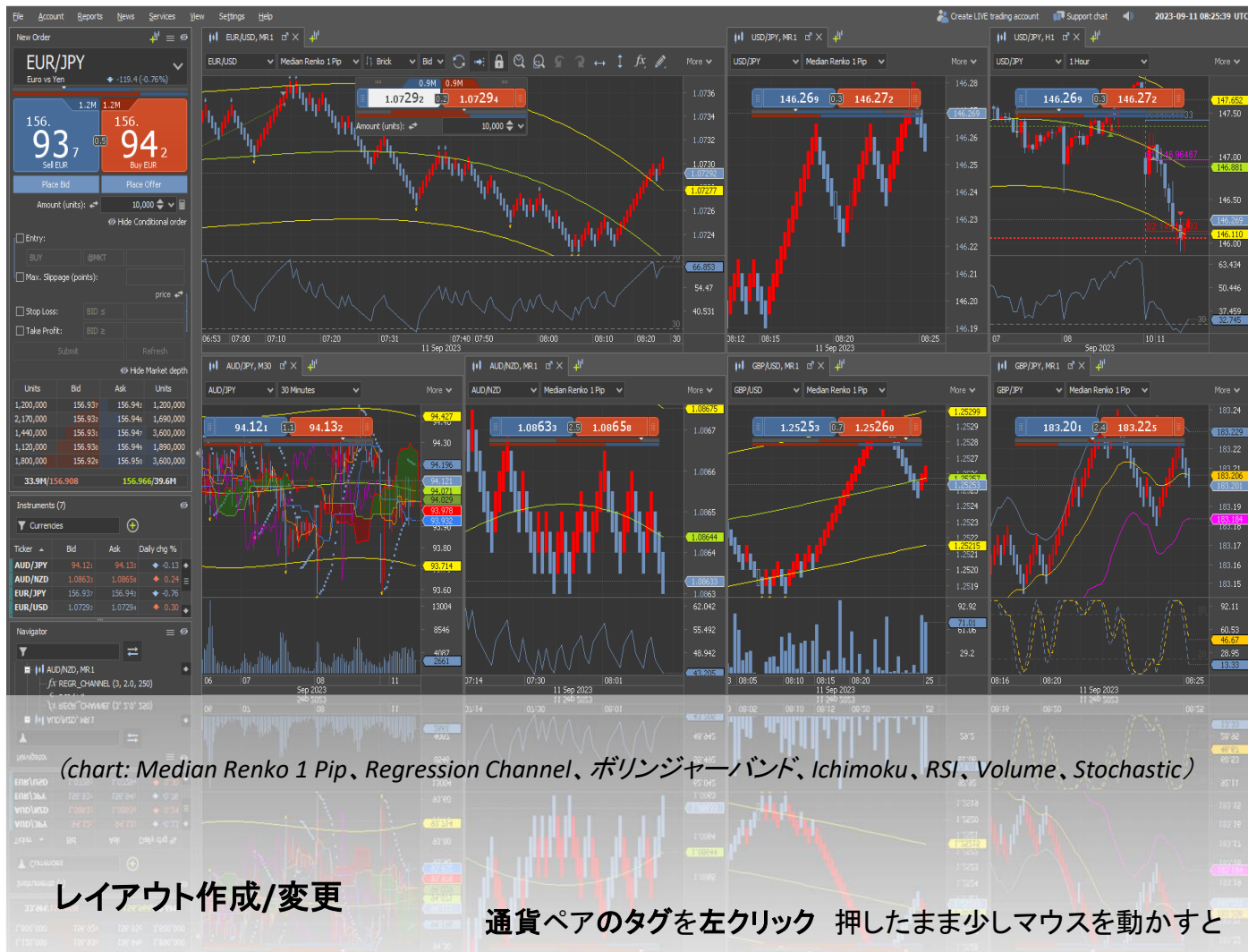
Light



Dark Blue

JForexは 最適なトレーディング環境を追及します。

Multi Window画面のレイアウト作成/変更

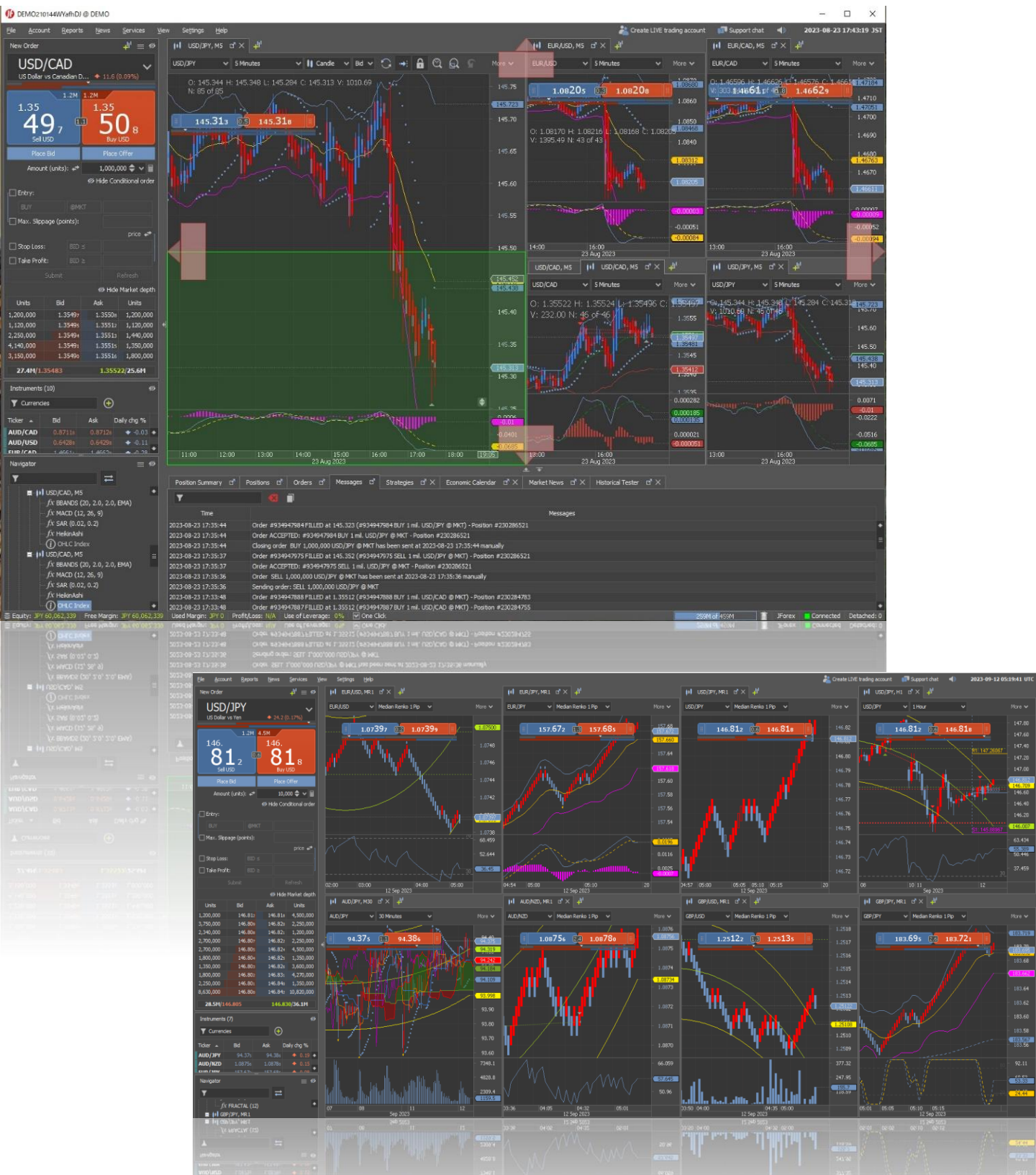


マウスを動かしていく先のエリアも緑色にハイライトされ
位置と大きさ(タイルパターン)を選択することが可能となります。
レイアウト変更により各通貨ペアごとセクションをまとめ 配置位置を決定、
カスタマイズすることで更なる利便性、操作性、
及び マーケット分析の精度を高めることができます。

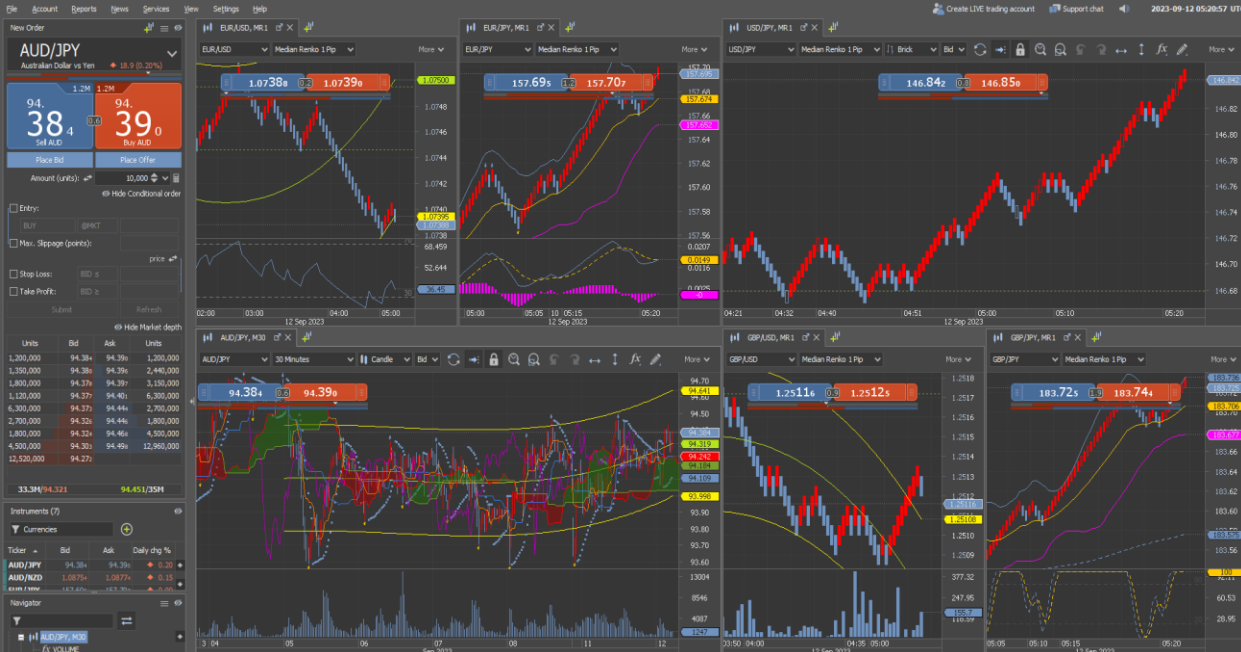
タイリングのパターンとしては

1小間、1小間を横 又は 縦に繋げる長方形から選びます。

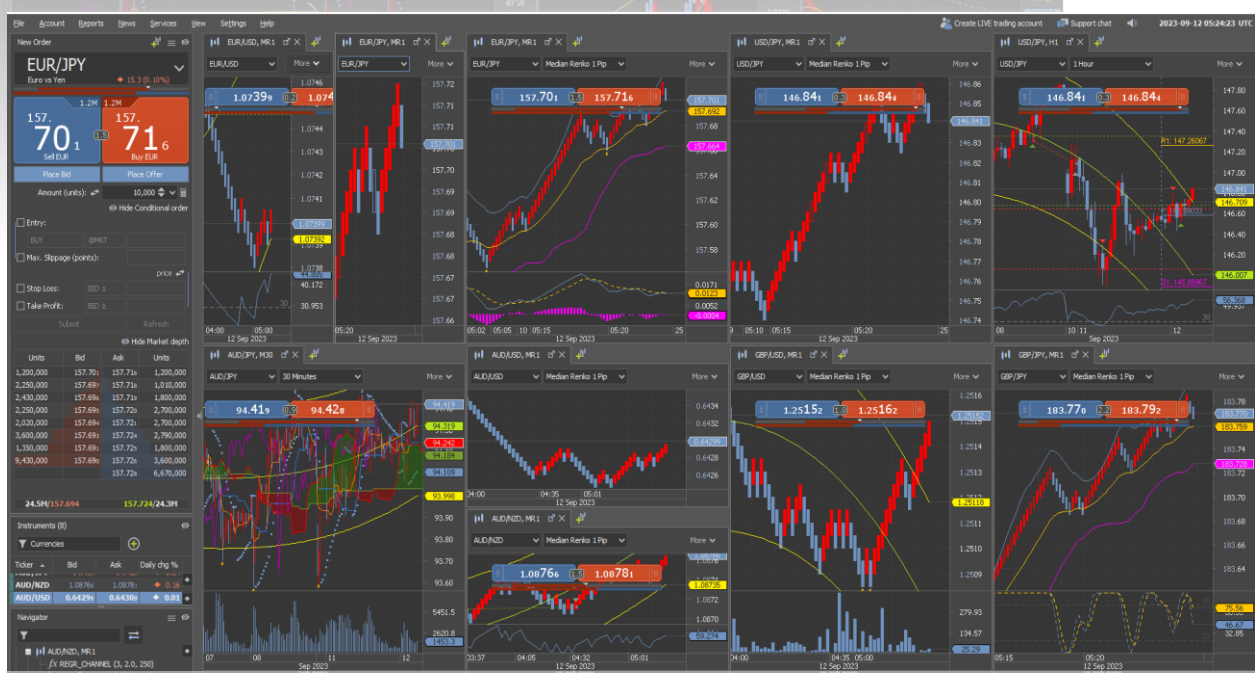
マウスの動かし方でタイリングパターンが自動で提案されるので選択します。



(1小間を均等に配置していくパターン)



(1小間と2小間長方形を組み合わせたパターン)



(1小間を更に縦横に再分割したパターン)

1小間を更に 縦横の長方形に分割することも可能です。
 設置するインディケーターの選び方次第、
 スモール画面でも直近のモニタリングに有効で
 同時モニタリング数を増やすことで 索敵範囲を拡大します。

JForex Multi Window View

独立画面への切り替え


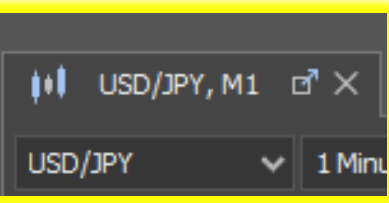
包括的マーケットモニタリングを可能にするMulti Window View ですが
通貨Pairごとに直近だけにフォーカスしています。



そこで 各通貨Pairの大きな流れをモニタリング(フォーカス)する為に

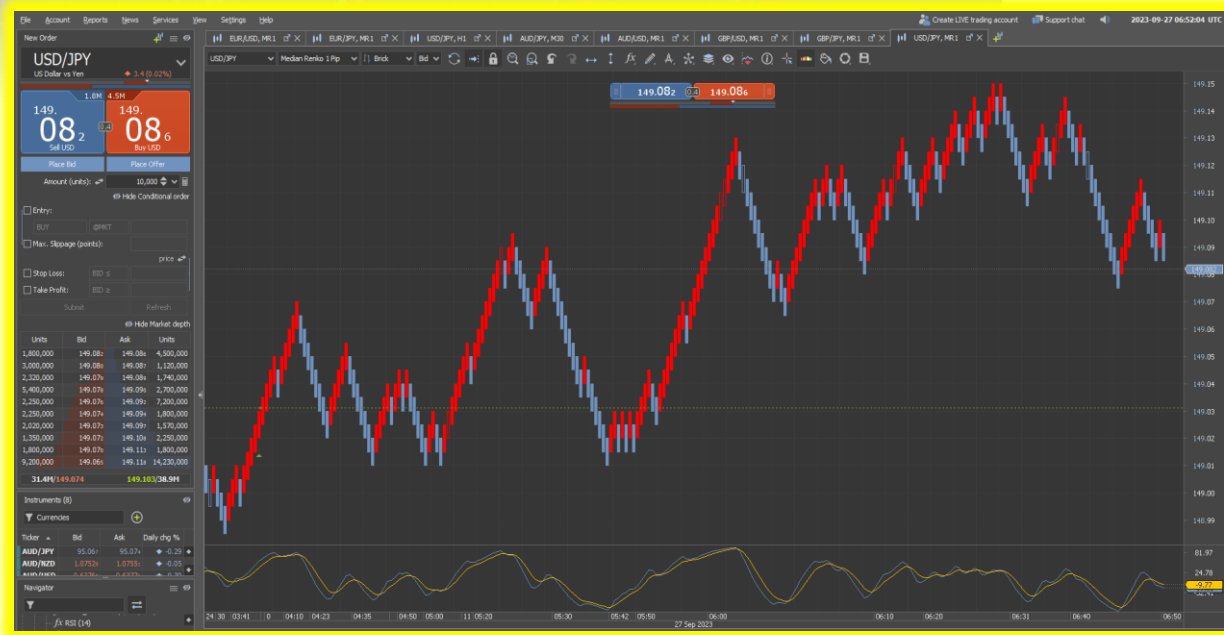
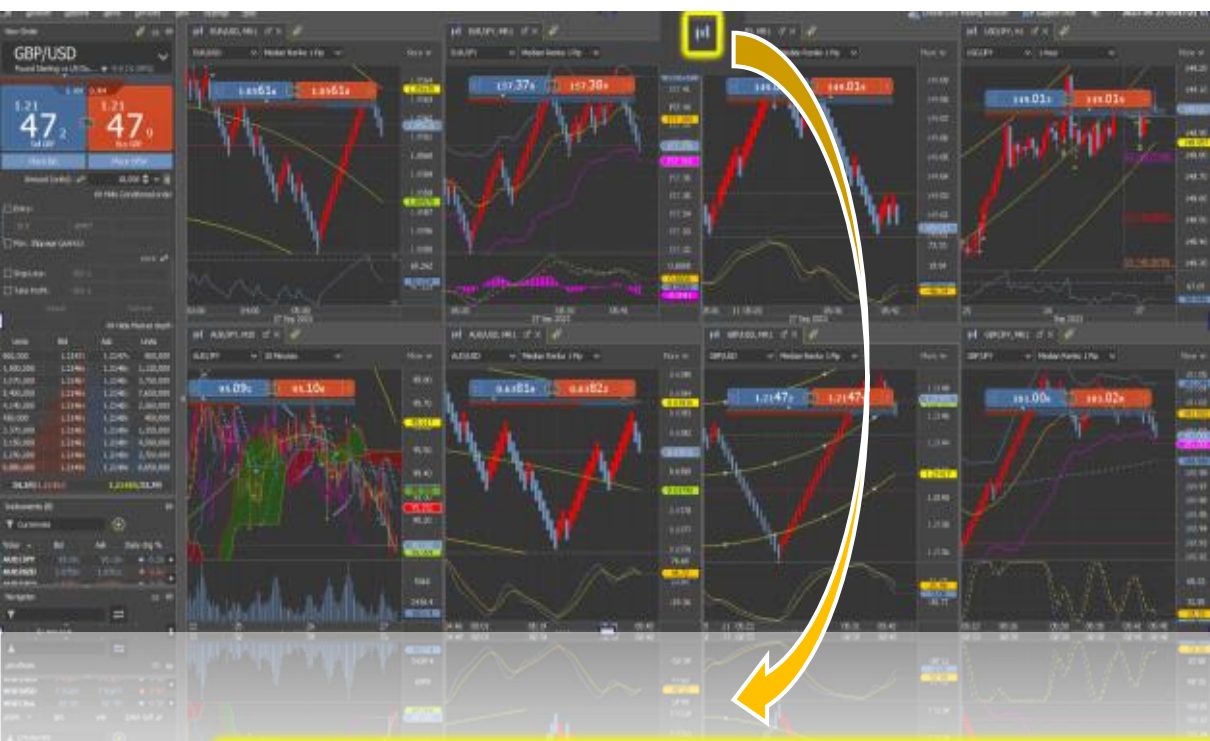
Multi Window Viewから 独立画面への切り替えが必要になります。

画面表示をMulti Window View索敵から 独立拡大画面へと移行する。

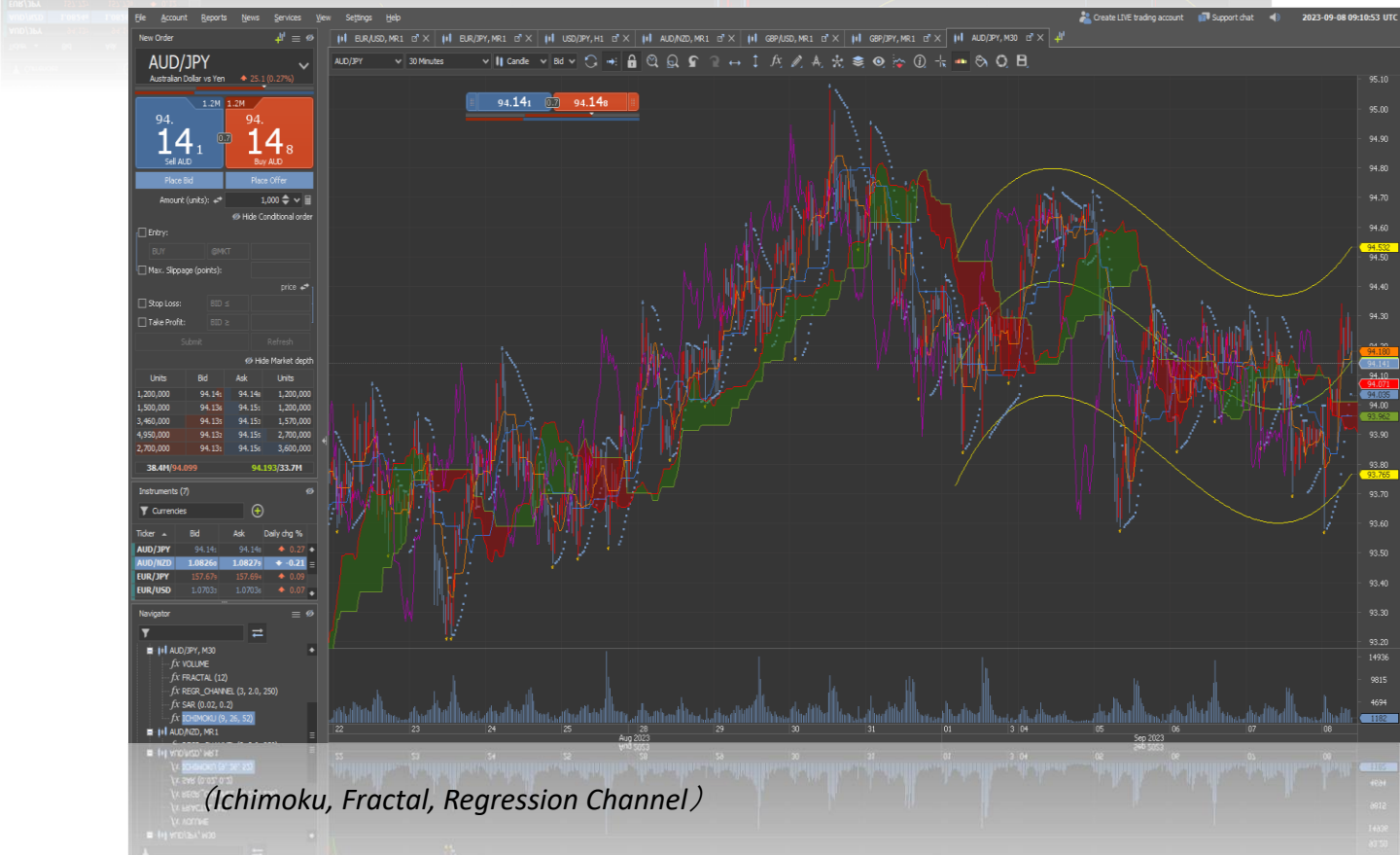


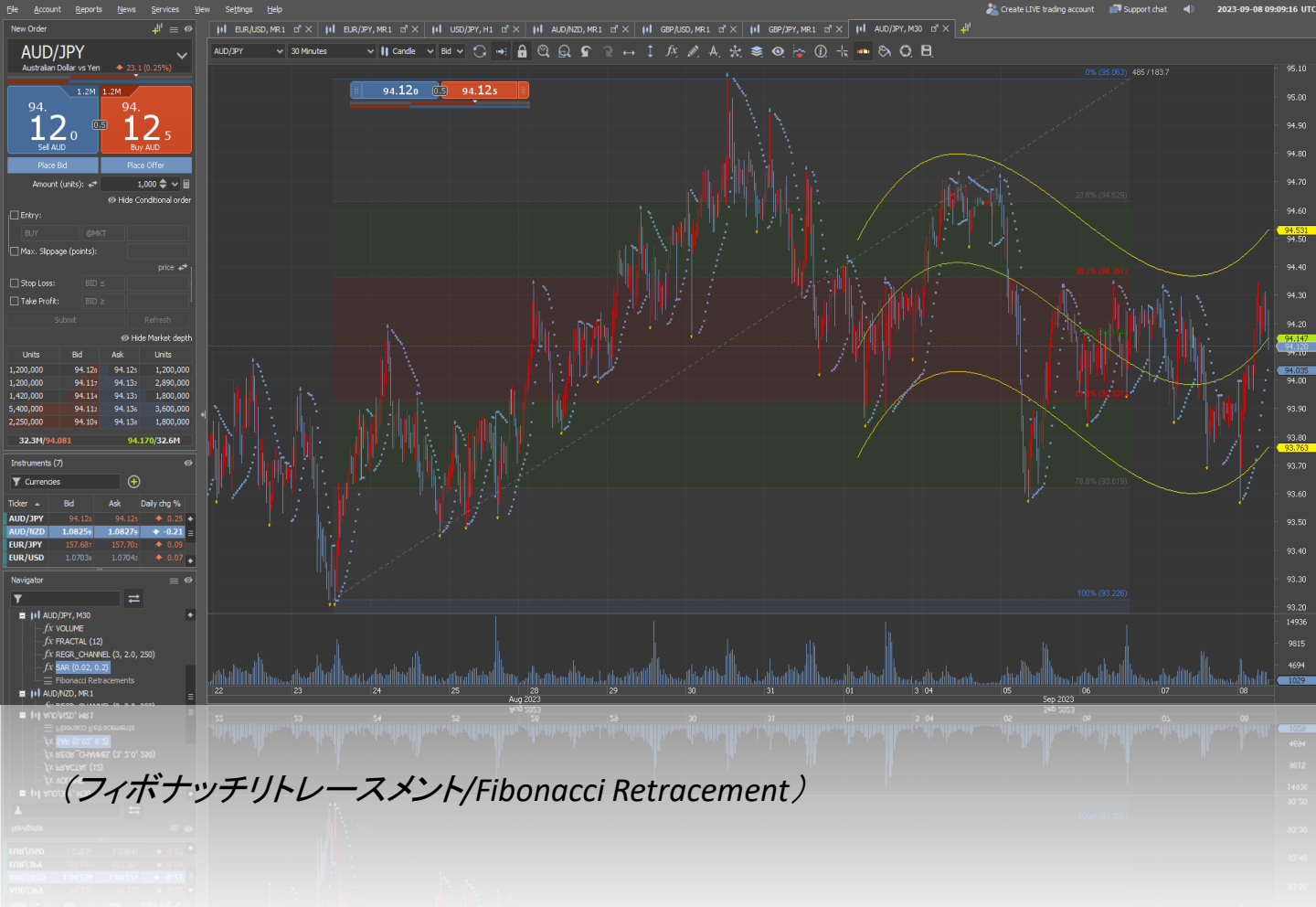
3本ローソク足

各通貨ペアのWindow上部、左角の3本ローソク足のアイコンをダブルクリック
Multi Window Viewから 独立 並列画面へ切り替えできます。



すべての通貨Pairのウィンドウは拡大サイズで画面上部に並列に並びます。



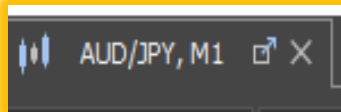


一目均衡表やフィボナッチリトレースメントなどのインディケーターは大きめの画面に適しているため それぞれの画面を拡大することで直近だけでなくその通貨ペアの更なる分析に踏み込む事を可能にします。

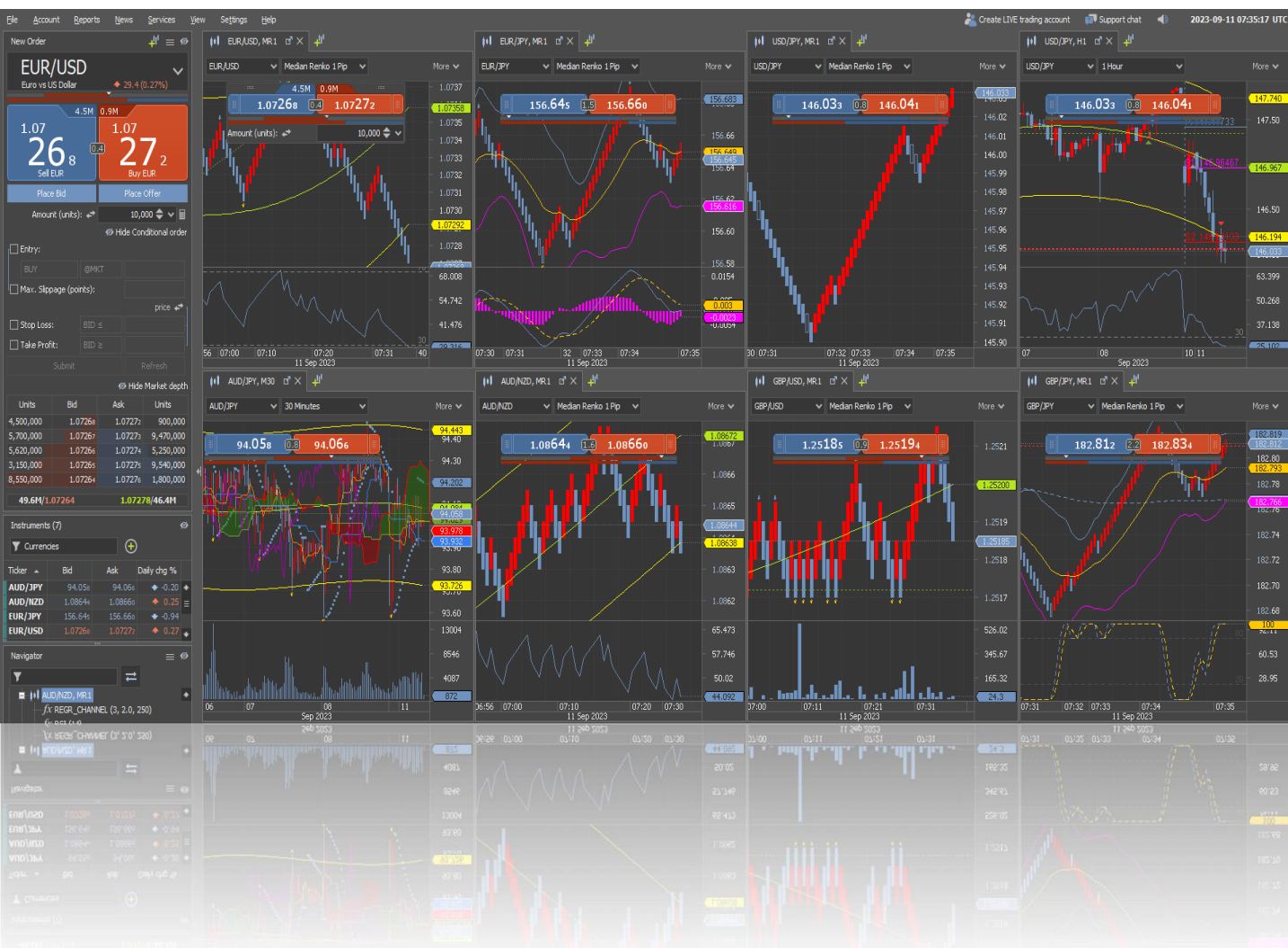
Multi Window Viewと独立画面の切り替えでインディケーターの再設定や切り替え、更なるマーケット分析に役立ちます。

Multi Window Viewで表示されている各チャートは、独立画面で並列に並んでいますので チャートを切り替えていくことでそれぞれ通貨Pair/チャートに対しインディケーター再設定、タイムマーカ追加、及び ラインを引くなど集中した分析を可能にします。

3本ローソク足のアイコン



ダブルクリックでMulti Window Viewに瞬時に戻ることができます。

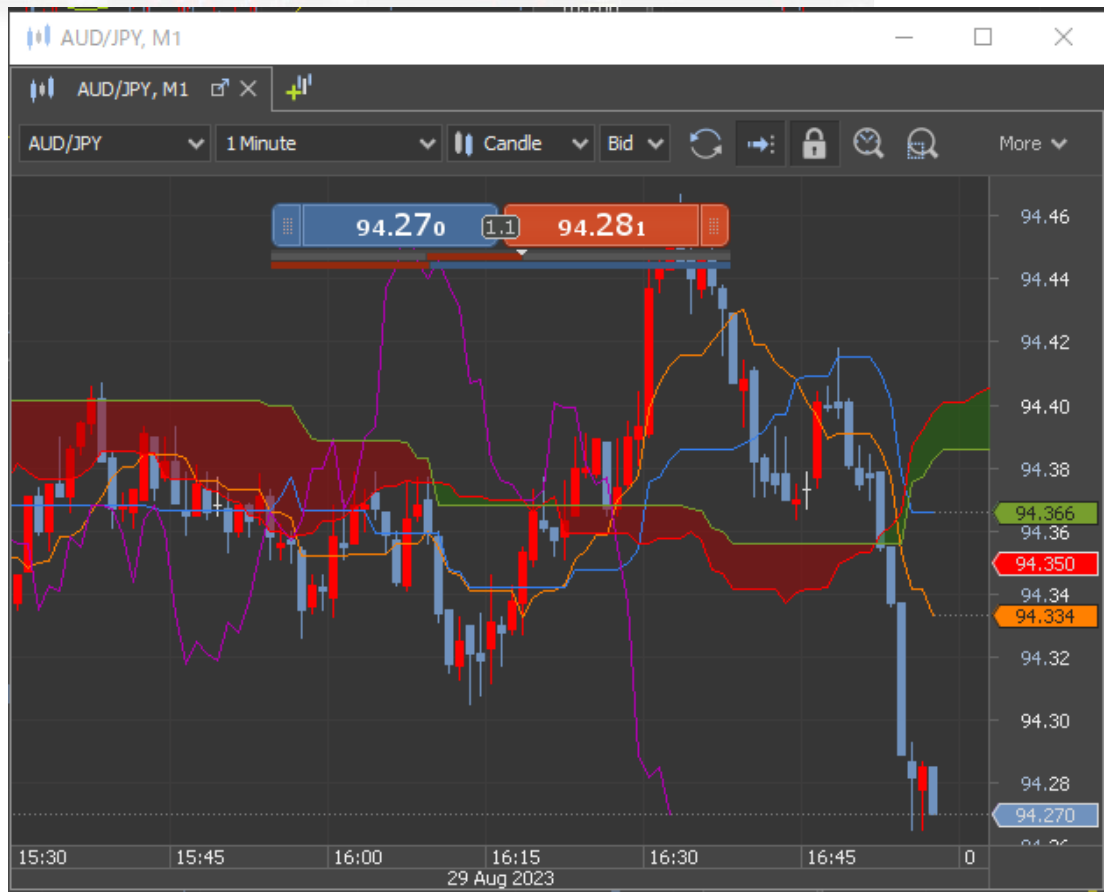


Multi Window Viewで全体的モニタリングから 並列画面個別モニタリングへ
マーケットと向き合いタイミングを逃さない対応を構築できます。

JForex Multi Window View

Part 4

画面を独立 浮遊表示？



Windowを独立して浮遊表示

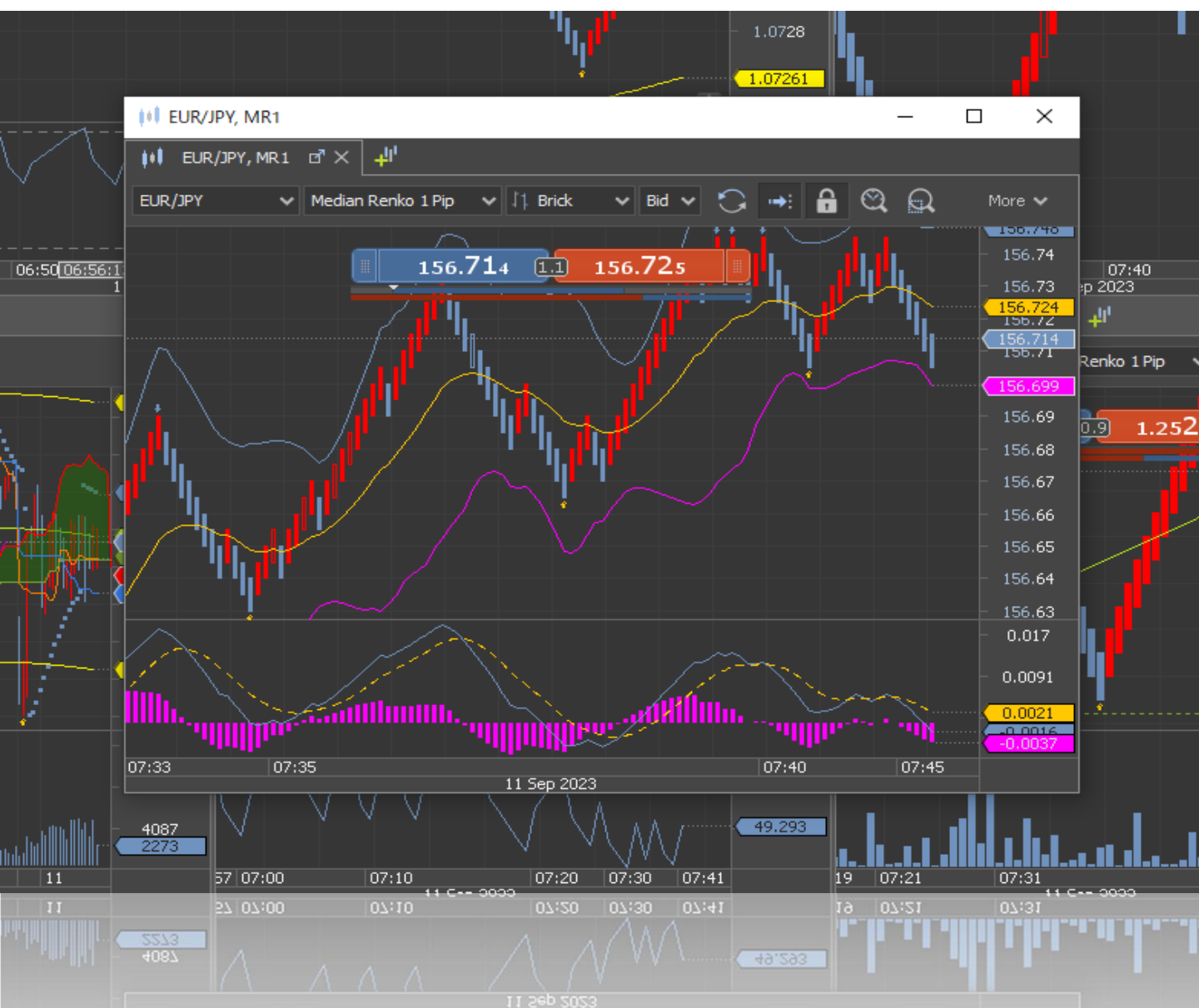
スピード発注用 New Order Widgetを設置



画面から直接オーダーが可能

浮遊画面をモニター上でドラッグして表示

その他の情報の閲覧時にも並行してマーケット情報の確認



各ウィンドウは **xマーク**をクリックすることで所定の位置に戻ります。



ウインドウを多数浮遊させた場合の問題点！

ウインドウ浮遊機能は 大変便利な機能であります

一度にたくさん浮遊させてしまうと所定の位置に戻ってくれない場合があります。
浮遊機能は、少数だけを浮遊させる使い方が最適です。

File

自身の最適化されたMulti Window View を組んだ場合

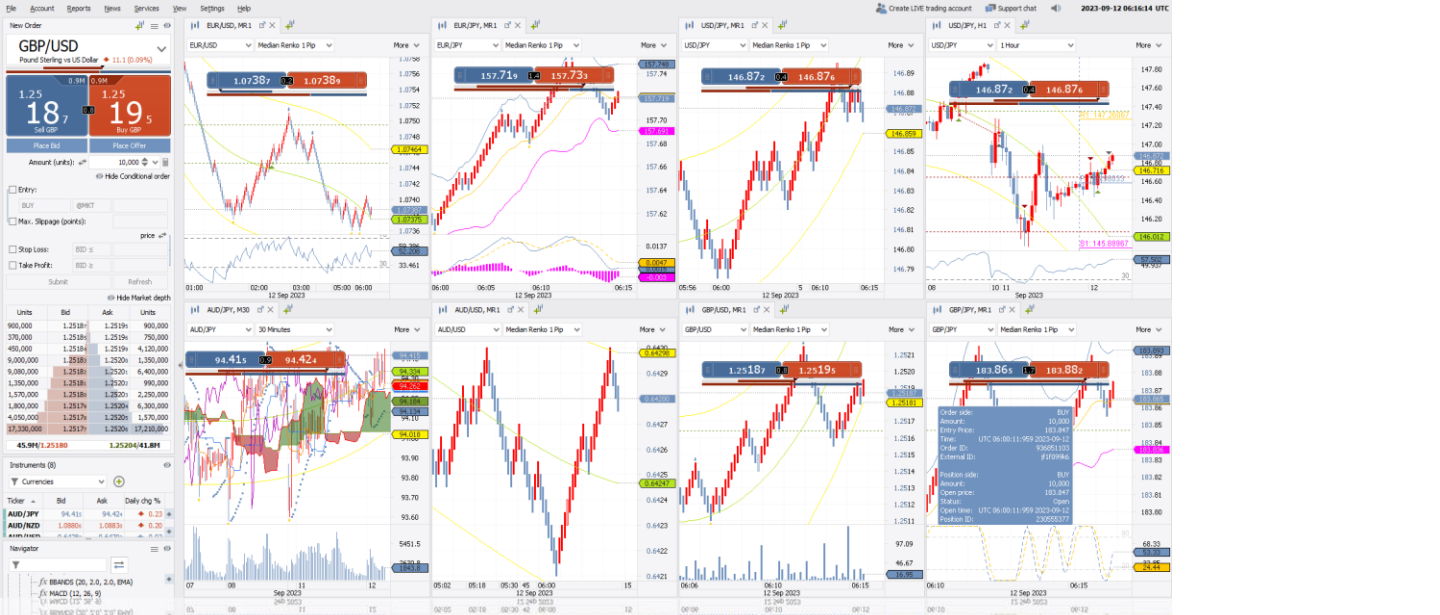
Workspace, Save As で保存しておくことで瞬時に呼び出すことができます。

複数のMulti Window View パターンをSaveしておくことはできません

Multi Window Viewのコンセプトがマーケットの包括的索敵なので

自信の守備範囲に最適化されたパターンを作成、

保存しておくことでTradingの強い武器になり得ます。



(Multi Window View : Light theme)

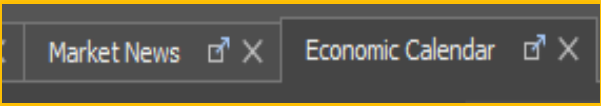


(Median Renko 1pip, Regression Channel)

情報確認



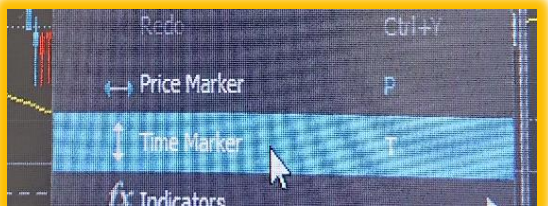
TopのNewsにあるボックスの **Market News**と**Economic Calendar**にチェックするとプラットフォーム下部に表示されます。



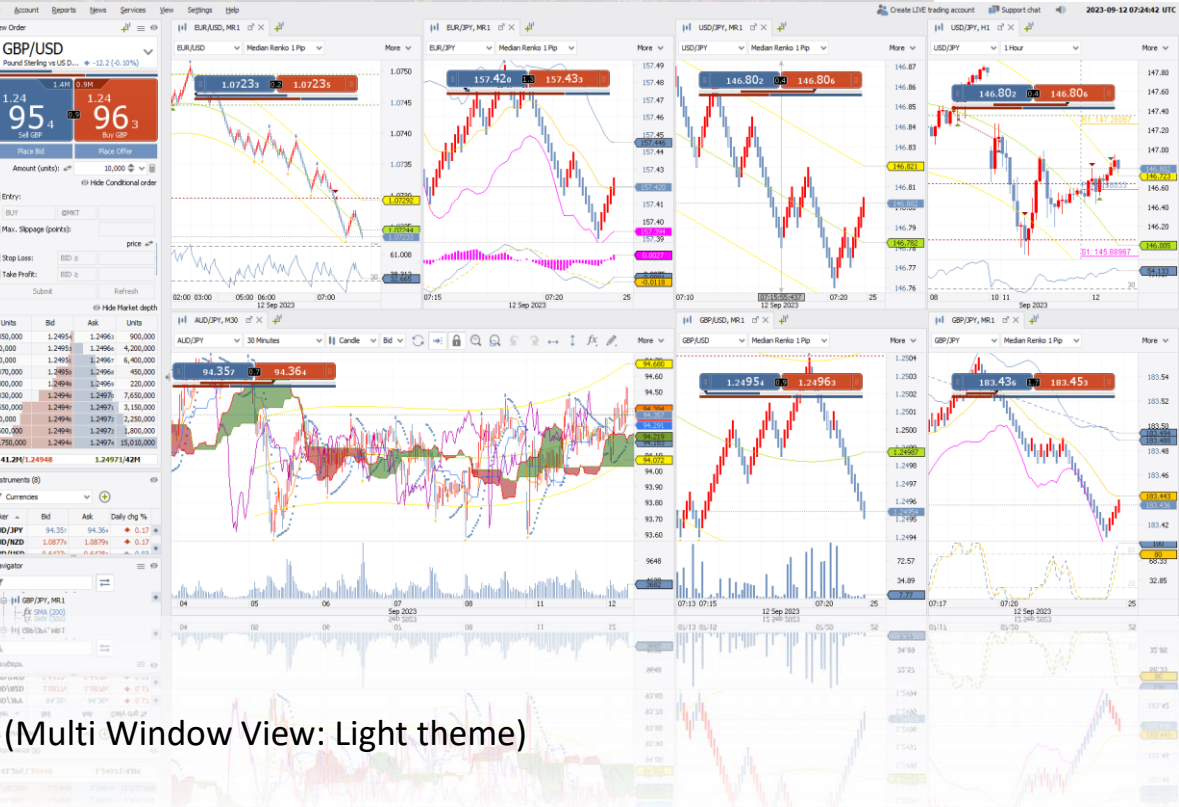
プラットフォーム下部のウィンドウで
Market Newsと**Economic Calendar** 情報確認



気になるニュースやイベントは、独立画面上で



タイムマーカーで マークを付けておくことでイベントのタイミングを逃さず
目の前のマーケットに集中することができます。



(Market News)

Setup

Countries

- Combined
- Europe
- North America
- Central America
- South America
- Asia
- Africa
- Pacific

Stock Indices

- Asia
- Europe
- Global
- North America

Event Categories

- ☐ ADP National Employment Report
- ☐ All Industry Activity Index
- ☐ Auto Exports
- ☐ Auto Production
- ☐ Auto Sales
- ☐ Balance of Payments

Keywords

Time Frame

Day ahead

Type

Economic

From

12.09.2023

Apply

Reset

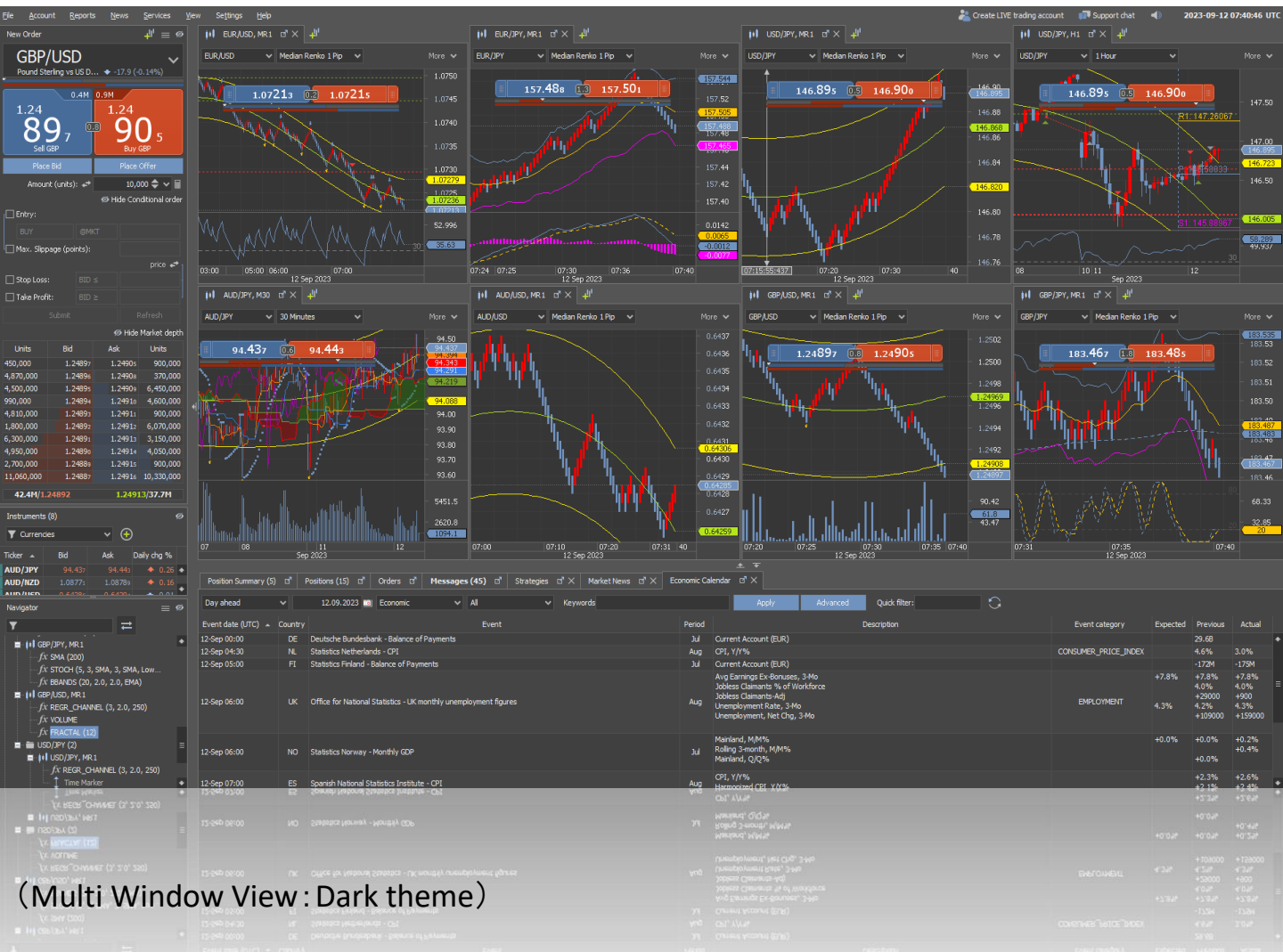
Cancel

anced Setup)

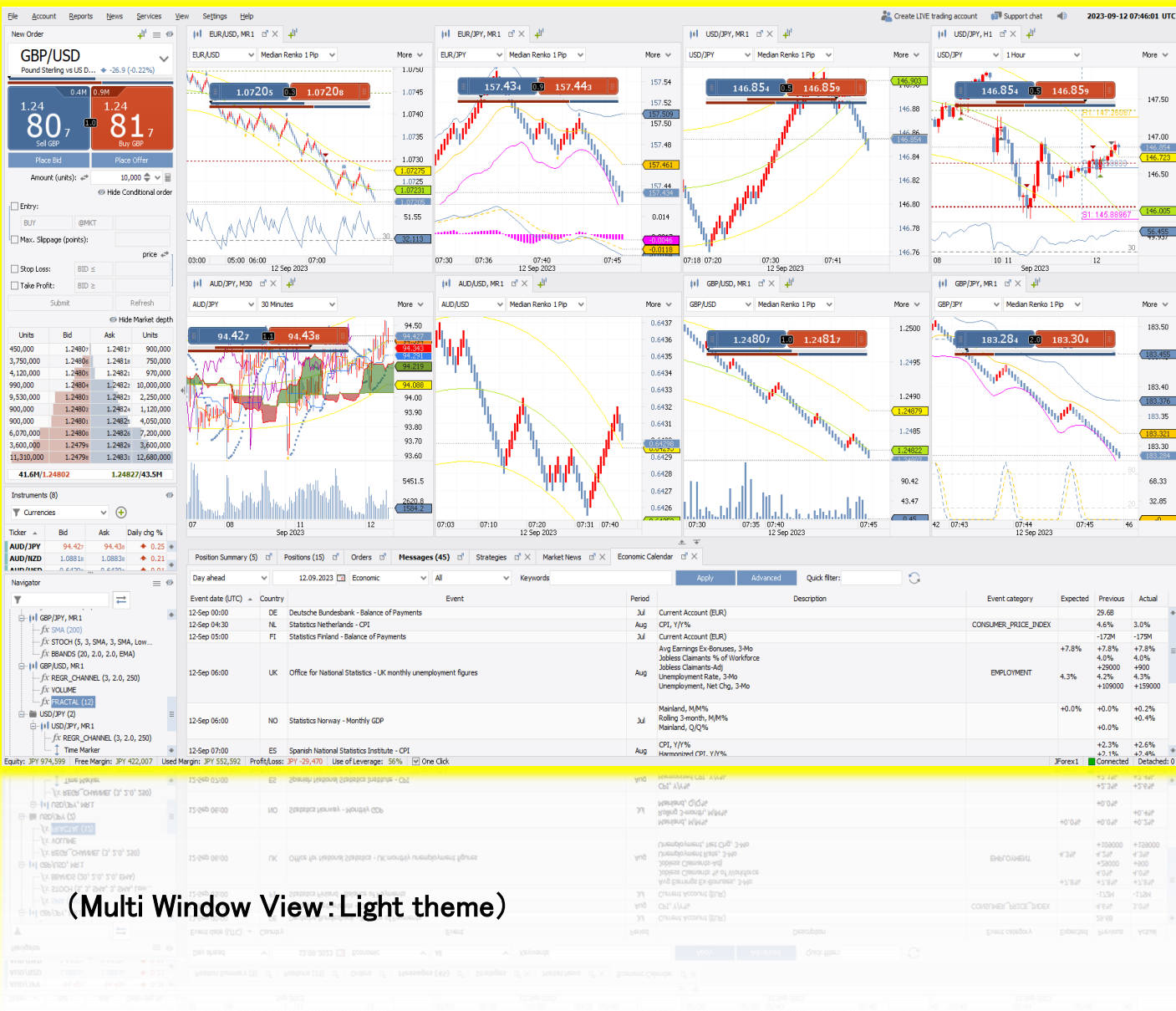
Economic Newsは、英語表示で国別とイベントカテゴリーごと
フィルタリングによりあらかじめ表示、
非表示を選択 必要な情報をダイレクトに表示できます。

Position Summary (5) Positions (15) Orders Messages (45) Strategies Market News Economic Calendar									
Day ahead	12.09.2023	Economic	All	Keywords	Apply	Advanced	Quick filter:		
Event date (UTC)	Country	Event	Period	Description	Event category	Expected	Previous	Actual	
12-Sep 00:00	DE	Deutsche Bundesbank - Balance of Payments	Jul	Current Account (EUR)	CONSUMER_PRICE_INDEX	29.68	4.6%	3.0%	
12-Sep 04:30	NL	Statistics Netherlands - CPI	Aug	CPI, Y/Y%		-172M	-179M		
12-Sep 05:00	FI	Statistics Finland - Balance of Payments	Jul	Current Account (EUR)		+7.8%	+7.8%		
				Avg Earnings Ex-Bonus, 3-Mo		4.0%	4.0%		
				Jobless Claimants % of Workforce		+29000	+900		
				Unemployment Rate, 3-Mo		4.2%	4.3%		
				Unemployment, Net Chg, 3-Mo		+109000	+159000		
12-Sep 06:00	UK	Office for National Statistics - UK monthly unemployment figures	Aug		EMPLOYMENT	4.3%	+0.2%	+0.2%	
						+0.0%	+0.0%		
						+0.0%	+0.4%		
12-Sep 06:00	NO	Statistics Norway - Monthly GDP	Jul	Manland, M/M%		+0.0%	+0.0%		
				Rolling 3-month, M/M%					
				Manland, Q/Q%					
12-Sep 07:00	ES	Spanish National Statistics Institute - CPI	Aug	CPI, Y/Y%		+2.3%	+2.6%		
				Harmonized CPI, Y/Y%		+2.1%	+2.4%		
12-Sep 09:00	DE	ZEW research institute - ZEW Indicator of Economic Sentiment	Sep	Current Conditions	ZEW_BUSINESS_CONFIDENCE	-71.5	-71.3		
				Economic Expectations		15	-12.3		
12-Sep 10:00	US	National Federation of Independent Business - NFIB Index of Small Business Optimism	Aug	Small Business Idx	SMALL_BUSINESS_OPTIMISM	91.5	91.9		
				CPI, M/M%		-0.4%			
				CPI, Y/Y%		+3.1%			
				Harmonized CPI, Y/Y%		+4.3%			

(Economic News)



(Multi Window View : Dark theme)



JForexは、それぞれのWindowを見やすく配置できます。

Price Columnのムーバブル表示と価格の範囲を確認しながら
マーケット全体を把握 積極的な取引手法の最適化を行うことができます。

汎用取引ツールJForexプラットフォームは、
様々な市場の変化に素早く対応できるように設計されており、
6種類のチャートと180を超えるインディケーターを標準装備しています。